



МИНИСТЕРСТВО НАУКИ И ВЫСШЕГО ОБРАЗОВАНИЯ РОССИЙСКОЙ ФЕДЕРАЦИИ
Федеральное государственное бюджетное образовательное
учреждение высшего образования
КГЭУ «КАЗАНСКИЙ ГОСУДАРСТВЕННЫЙ ЭНЕРГЕТИЧЕСКИЙ УНИВЕРСИТЕТ»
(ФГБОУ ВО «КГЭУ»)

УТВЕРЖДАЮ

Директор института

Цифровых технологий и экономики

 Ю.В. Торкунова

«26» октября 2020 г.

РАБОЧАЯ ПРОГРАММА ДИСЦИПЛИНЫ

Математические модели и методы

Направление
подготовки

01.03.04 Прикладная математика

Квалификация

бакалавр

г. Казань, 2020

Рабочая программа дисциплины разработана в соответствии с ФГОС ВО - бакалавриат по направлению подготовки 01.03.04 Прикладная математика (приказ Минобрнауки России от 10.01.2018 г. № 11)

Программу разработал:

доцент, к.ф.-м..н.



Смирнов Ю.Н.

Программа рассмотрена и одобрена на заседании кафедры-разработчика
Инженерная кибернетика,

протокол № 2 от 26.10.2020 Заведующий кафедрой Ю.Н.Смирнов

Программа рассмотрена и одобрена на заседании выпускающей кафедры
Инженерная кибернетика,

протокол № 11 от 26.10.2020 Заведующий кафедрой Ю.Н.Смирнов

Программа одобрена на заседании учебно-методического совета института
ЦТЭ протокол № 2 от 26.10.2020

Зам. директора института ЦТЭ



Косулин В.В.

Программа принята решением Ученого совета института ЦТЭ
протокол № 2 от 26.10.2020

1. Цель, задачи и планируемые результаты обучения по дисциплине

Целью освоения дисциплины является формирование у обучающихся компетенций в области математического моделирования и математических методов, используемых в профессиональной деятельности

Задачами дисциплины являются:

- сформировать знания в области математических моделей и методов;
- научить строить математические модели и их трактовать;
- владеть математическими методами решения прикладных задач

Компетенции, формируемые у обучающихся, запланированные результаты обучения по дисциплине, соотнесенные с индикаторами достижения компетенций:

Код и наименование компетенции	Код и наименование индикатора достижения компетенции	Запланированные результаты обучения по дисциплине (знать, уметь, владеть)
Общепрофессиональные компетенции (ОПК)		
ОПК-2 Способен обоснованно выбирать, дорабатывать и применять для решения исследовательских и проектных задач математические методы и модели, осуществлять проверку адекватности моделей, анализировать результаты, оценивать надежность и качество функционирования систем	ОПК-2.1 Выбирает, дорабатывает и применяет математические модели и методы для решения исследовательских и проектных задач	<i>Знать:</i> Знать теоретические основы математических моделей и методов решения прикладных задач (З1) <i>Уметь:</i> Выбирать и адаптировать математические модели и составлять алгоритмы методов решения прикладных задач (У1) <i>Владеть:</i> Математическими моделями прикладных задач и методами решения (В1)

2. Место дисциплины в структуре ОПОП

Дисциплина Математические модели и методы относится к обязательной части учебного плана по направлению подготовки 01.03.04 Прикладная математика.

Код компетенции	Предшествующие дисциплины (модули), практики, НИР, др.	Последующие дисциплины (модули), практики, НИР, др.
ОПК-1	Высшая математика	
ОПК-2		Статистика Исследование операций Теория систем и системный анализ Выполнение и защита выпускной квалификационной работы

Для освоения дисциплины обучающийся должен:

- знать основы высшей математики;
- уметь формулировать математические задачи.

3. Структура и содержание дисциплины

3.1. Структура дисциплины

Общая трудоемкость дисциплины составляет 9 зачетных единиц (ЗЕ), всего 324 часов, из которых 144 часов составляет контактная работа обучающегося с преподавателем (занятия лекционного типа 50 час., занятия семинарского типа (практические, семинарские занятия, лабораторные работы и т.п.) 84 час., групповые и индивидуальные консультации 4 час., прием экзамена (КПА), зачета с оценкой - 1 час., самостоятельная работа обучающегося 110 час, контроль самостоятельной работы (КСР) - 4 час. Практическая подготовка по виду профессиональной деятельности составляет 32 часа.

Вид учебной работы	Всего часов	Семестр	
		3	4
ОБЩАЯ ТРУДОЕМКОСТЬ ДИСЦИПЛИНЫ	324	216	108
КОНТАКТНАЯ РАБОТА ОБУЧАЮЩЕГОСЯ С ПРЕПОДАВАТЕЛЕМ, в том числе:	144	91	53
Лекционные занятия (Лек)	50	34	16
Лабораторные занятия (Лаб)	68	52	16
Практические занятия (Пр)	16		16
Контроль самостоятельной работы и иная контактная работа (КСР)*	4	2	2
Консультации (Конс)	4	2	2
Контактные часы во время аттестации (КПА)	2	1	1
САМОСТОЯТЕЛЬНАЯ РАБОТА ОБУЧАЮЩЕГОСЯ (СРС):	110	90	20
Подготовка к промежуточной аттестации в форме: (экзамен)	70	35	35
ФОРМА ПРОМЕЖУТОЧНОЙ АТТЕСТАЦИИ	Эк	Эк	Эк

3.2. Содержание дисциплины, структурированное по разделам и видам занятий

Разделы дисциплины	Семестр	Распределение трудоемкости (в часах) по видам учебной работы, включая СРС	
		Занятия лекционного типа	
		Занятия практического / семинарского типа	
		Лабораторные работы	
		Групповые консультации	
		Самостоятельная работа студента, в т.ч.	
		Контроль самостоятельной работы (КСР)	
		подготовка к промежуточной аттестации	
		Сдача зачета / экзамена	
		Итого	
	Формируемые результаты обучения (знания, умения, навыки)		
	Литература		
Формы текущего контроля успеваемости			
Формы промежуточной аттестации			
Максимальное количество баллов по балльно - рейтинговой системе			

Раздел 1. Математические модели прикладных задач

1. Математические модели прикладных задач	3	2		4		10				16	ОПК-2.1-31, ОПК-2.1-У1, ОПК-2.1-В1	Л1.1, Л1.2, Л1.3, Л2.1, Л2.2, Л2.3, Л2.5, Л2.6	КВ		8
Раздел 2. Модели и методы решения нелинейных уравнений															
2. Модели и методы решения нелинейных уравнений	3	4		6		12				22	ОПК-2.1-31, ОПК-2.1-В1, ОПК-2.1-У1	Л1.1, Л1.2, Л2.1, Л2.5	КВ		8
Раздел 3. Модели и методы решения систем линейных уравнений															

3. Модели и методы решения систем линейных уравнений	3	4		6		10				20	ОПК-2.1-31, ОПК-2.1-У1, ОПК-2.1-В1	Л2.1, Л2.2, Л2.3, Л2.5, Л2.6	КВ		8
Раздел 4. Модели и методы аппроксимации функции															
4. Модели и методы аппроксимации функции	3	4		6		12	1			23	ОПК-2.1-31, ОПК-2.1-В1, ОПК-2.1-У1	Л1.1, Л1.2, Л2.1, Л2.3, Л2.5	КВ		8
Раздел 5. Модели и методы вычисления определенных интегралов															
5. Модели и методы вычисления определенных интегралов	3	4		6		10				20	ОПК-2.1-31, ОПК-2.1-У1, ОПК-2.1-В1	Л1.1, Л1.3, Л2.2, Л2.5, Л2.6	КВ		8
Раздел 6. Модели и методы решения обыкновенных дифференциальных уравнений															
6. Модели и методы решения обыкновенных дифференциальных уравнений	3	4		6		12				22	ОПК-2.1-31, ОПК-2.1-У1, ОПК-2.1-В1	Л1.1, Л1.2, Л1.3, Л2.5, Л2.6	КВ		8
Раздел 7. Методы и модели оптимизации															
7. Методы и модели оптимизации	3	4		6		10				20	ОПК-2.1-31, ОПК-2.1-У1, ОПК-2.1-В1	Л1.2, Л2.1, Л2.5	КВ		6
Раздел 8. Модели и методы линейного программирования															
8. Модели и методы линейного программирования	3	8		12		14	1			35	ОПК-2.1-31, ОПК-2.1-У1, ОПК-2.1-В1	Л1.3, Л2.1, Л2.2, Л2.4, Л2.5, Л2.6, Л2.7	КВ, Т		6
Раздел 9. Промежуточная аттестация															

9. Промежуточная аттестация	3					2		35	1	38	ОПК-2.1-В1, ОПК-2.1-У1, ОПК-2.1-З1			Эк.	
Раздел 10. Модели и методы динамического программирования															
10. Модели, методы принципы динамического программирования. Уравнения Белмана.	4	4	4	4		5				17	ОПК-2.1-З1, ОПК-2.1-У1, ОПК-2.1-В1	Л2.1, Л2.2, Л2.4, Л2.7	КВ		15
11. Модели и методы оптимизации распределения ресурсов по проектам	4	4	4	4		5				17	ОПК-2.1-З1, ОПК-2.1-У1, ОПК-2.1-В1	Л2.1, Л2.2, Л2.4, Л2.7	КВ		15
12. Модели и методы оптимизации распределения ресурсов по времени	4	4	4	4		5				17	ОПК-2.1-З1, ОПК-2.1-У1, ОПК-2.1-В1	Л2.1, Л2.2, Л2.4, Л2.7	КВ		15
13. Модели и методы технологической модернизации (замены оборудования)	4	4	4	4		5	2			19	ОПК-2.1-З1, ОПК-2.1-У1, ОПК-2.1-В1	Л2.1, Л2.2, Л2.4, Л2.7	КВ		15
Раздел 11. Промежуточная аттестация															
14. Промежуточная аттестация	4					2		35	1	38	ОПК-2.1-В1, ОПК-2.1-У1, ОПК-2.1-З1	Л2.4, Л2.7		Экз	40
ИТОГО		50	16	68	4	110	4	70	2	324				Экз	100

3.3. Тематический план лекционных занятий

Номер раздела дисциплины	Темы лекционных занятий	Трудоемкость, час.
1	Математические модели прикладных задач	2

2	Модели и методы решения нелинейных уравнений	4
3	Модели и методы решения систем линейных уравнений	4
4	Модели и методы аппроксимации функции	4
5	Модели и методы вычисления определенных интегралов	4
6	Модели и методы решения обыкновенных дифференциальных уравнений	4
7	Методы и модели оптимизации	4
8	Модели и методы линейного программирования	8
9	Модели, методы принципы динамического программирования. Уравнения Белмана.	4
10	Модели и методы оптимизации распределения ресурсов по проектам	4
11	Модели и методы оптимизации распределения ресурсов по времени	4
12	Модели и методы технологической модернизации (замены оборудования)	4
Всего		50

3.4. Тематический план практических занятий

Номер раздела дисциплины	Темы практических занятий	Трудоемкость, час.
1	Программное обеспечение решения прикладных математических задач	4
2	Модели и методы оптимизации распределения ресурсов по проектам	4
3	Модели и методы оптимизации распределения ресурсов по времени	4
4	Модели и методы технологической модернизации (замены оборудования)	4
Всего		16

3.5. Тематический план лабораторных работ

Номер раздела дисциплины	Темы лабораторных работ	Трудоемкость, час.
1	Математические модели прикладных задач	4
2	Модели и методы решения нелинейных уравнений	6
3	Модели и методы решения систем линейных уравнений	6
4	Модели и методы аппроксимации функции	6
5	Модели и методы вычисления определенных интегралов	6
6	Модели и методы решения обыкновенных дифференциальных уравнений	6
7	Методы и модели оптимизации	6
8	Модели и методы линейного программирования	12

9	Программное обеспечение решения прикладных математических задач	4
10	Модели и методы оптимизации распределения ресурсов по проектам	4
11	Модели и методы оптимизации распределения ресурсов по времени	4
12	Модели и методы технологической модернизации (замены оборудования)	4
Всего		68

3.6. Самостоятельная работа студента

Номер раздела дисциплины	Вид СРС	Содержание СРС	Трудоемкость, час.
1	Математические модели прикладных задач	Математические модели прикладных задач	10
2	Модели и методы решения нелинейных уравнений	Модели и методы решения нелинейных уравнений	12
3	Модели и методы решения систем линейных уравнений	Модели и методы решения систем линейных уравнений	10
4	Модели и методы аппроксимации функции	Модели и методы аппроксимации функции	12
5	Модели и методы вычисления определенных интегралов	Модели и методы вычисления определенных интегралов	10
6	Модели и методы решения обыкновенных дифференциальных уравнений	Модели и методы решения обыкновенных дифференциальных уравнений	12
7	Методы и модели оптимизации	Методы и модели оптимизации	10
8	Модели и методы линейного программирования	Модели и методы линейного программирования	14
9	Модели и методы динамического программирования. Уравнения Белмана	Модели и методы динамического программирования. Уравнения Белмана	5
10	Модели и методы оптимизации распределения ресурсов по проектам	Модели и методы оптимизации распределения ресурсов по проектам	5
11	Модели и методы оптимизации распределения ресурсов по времени	Модели и методы оптимизации распределения ресурсов по времени	5

12	Модели и методы технологической модернизации (замены оборудования)	Модели и методы технологической модернизации (замены оборудования)	5
Всего			110

4. Образовательные технологии

Для формирования компетенций используются традиционные образовательные технологии, такие как лекций, лабораторные работы, практические занятия самостоятельная работа, консультации, устный опрос. Кроме них используются: работа с пакетами прикладных программ, работа в интерактивной образовательной среде LMS Moodle, компьютерное тестирование, индивидуальные задания и контроль их поэтапного выполнения, конференций-вебинары, коллективное обсуждение проблемных вопросов, в том числе удаленно с использованием конференц-систем.

5. Оценивание результатов обучения

Оценивание результатов обучения по дисциплине осуществляется в рамках текущего контроля успеваемости, проводимого по балльно-рейтин-говой системе (БРС), и промежуточной аттестации.

Обобщенные критерии и шкала оценивания уровня сформированности компетенции (индикатора достижения компетенции) по итогам освоения дисциплины:

Плани- руемые результаты обучения	Обобщенные критерии и шкала оценивания результатов обучения			
	неудовлет- ворительно	удовлет- ворительно	хорошо	отлично
	не зачтено	зачтено		
Полнота знаний	Уровень знаний ниже минимальных требований, имеют место грубые ошибки	Минимально допустимый уровень знаний, имеет место много негрубых ошибок	Уровень знаний в объеме, соответствующем программе, имеет место несколько негрубых ошибок	Уровень знаний в объеме, соответствующем программе подготовки, без ошибок
Наличие умений	При решении стандартных задач не продемонстрированы основные умения, имеют место грубые ошибки	Продemonстрированы основные умения, решены типовые задачи с негрубыми ошибками, выполнены все задания, но не в полном объеме	Продemonстрированы все основные умения, решены все основные задачи с негрубыми ошибками, выполнены все задания в полном объеме, но некоторые с недочетами	Продemonстрированы все основные умения, решены все основные задачи с отдельными несущественными недочетами, выполнены все задания в полном объеме
Наличие навыков (владение опытом)	При решении стандартных задач не продемонстрированы базовые навыки, имеют место грубые ошибки	Имеется минимальный набор навыков для решения стандартных задач с некоторыми недочетами	Продemonстрированы базовые навыки при решении стандартных задач с некоторыми недочетами	Продemonстрированы навыки при решении нестандартных задач без ошибок и недочетов
Характер	Компетенция в	Сформированность	Сформированность	Сформированность

истика сформированности компетенции (индикатора достижения компетенции)	полной мере не сформирована. Имеющихся знаний, умений, навыков недостаточно для решения практических (профессиональных) задач	компетенции соответствует минимальным требованиям. Имеющихся знаний, умений, навыков в целом достаточно для решения практических (профессиональных) задач, но требуется дополнительная практика по большинству практических задач	компетенции в целом соответствует требованиям. Имеющихся знаний, умений, навыков и мотивации в целом достаточно для решения стандартных практических (профессиональных) задач	компетенции полностью соответствует требованиям. Имеющихся знаний, умений, навыков и мотивации в полной мере достаточно для решения сложных практических (профессиональных) задач
Уровень сформированности компетенции (индикатора достижения компетенции)	Низкий	Ниже среднего	Средний	Высокий

Шкала оценки результатов обучения по дисциплине:

Код компетенции	Код индикатора достижения компетенции	Запланированные результаты обучения по дисциплине	Уровень сформированности компетенции (индикатора достижения компетенции)			
			Высокий	Средний	Ниже среднего	Низкий
			Шкала оценивания			
			отлично	хорошо	удовлетворительно	неудовлетворительно
			зачтено			не зачтено
ОПК-2	ОПК-2.1	Знать				
		Знать теоретические основы математических моделей и методов решения прикладных задач	Теоретические основы математических моделей и методов решения прикладных задач не менее чем 85%	Теоретические основы математических моделей и методов решения прикладных задач на 70-84%	Теоретические основы математических моделей и методов решения прикладных задач 55-69%	Теоретические основы математических моделей и методов решения прикладных задач менее чем на 55%
		Уметь				
		Выбирать и адаптировать математические модели и составлять алгоритмы методов решения прикладных задач	Использовать алгоритмы решения выбранных математических задач на 85-100%	Использовать алгоритмы решения выбранных математических задач на 70-84%	Использовать алгоритмы решения выбранных математических задач на 55-69%	Использовать алгоритмы решения выбранных математических задач менее чем 55%

		Владеть				
		Математическими моделями прикладных задач и методами решения	Навыками решения прикладных задач с использованием математических моделей и методов на 85-100%	Навыками решения прикладных задач с использованием математических моделей и методов на 70-84%	Навыками решения прикладных задач с использованием математических моделей и методов на 55-69%	Навыками решения прикладных задач с использованием математических моделей и методов менее чем на 55%

Оценочные материалы для проведения текущего контроля успеваемости и промежуточной аттестации приведены в Приложении к рабочей программе дисциплины. Полный комплект заданий и материалов, необходимых для оценивания результатов обучения по дисциплине, хранится на кафедре-разработчике в бумажном и электронном виде.

6. Учебно-методическое и информационное обеспечение дисциплины

6.1. Учебно-методическое обеспечение

Основная литература

№ п/п	Автор(ы)	Наименование	Вид издания (учебник, учебное пособие, др.)	Место издания, издательство	Год издания	Адрес электронного ресурса	Кол-во экземпляров в библиотеке КГЭУ
1	Бурда А. Г., Бурда Г. П.	Исследование операций в экономике	учебное пособие	СПб.: Лань	2018	https://e.lanbook.com/book/109616	
2	Горбунова Р. И., Курганова М. В., Макаров С. И., Мищенко М. В., Севастьянов А. С. А., Сизиков А. П., Уфимцева Л. И., Фомин В. И., Чупрынов Б. П., Черкасова Т. Н., Макаров С. И.	Экономико-математические методы и модели	учебное пособие	М.: Кнорус	2009	https://www.book.ru/book/225528/	
3	Гончаренко В. М., Попов В. Ю.	Математические методы в экономике и финансах	учебник	М.: Кнорус	2016	https://www.book.ru/book/920473/	

Дополнительная литература

1	Макаров С. И., Севастьянов С. А.	Экономико-математические методы и модели. Задачник	учебно практическое пособие	М.: Кнорус	2016	https://www.book.ru/book/919268/	
2	Кремер Н. Ш.	Исследование операций в экономике	учебное пособие для вузов	М.: ЮНИТИ	2006		29
3	Бережная Е. В., Бережной В. И.	Математические методы моделирования экономических систем	учебное пособие для вузов	М.: Финансы и статистика	2005		8
4	Шапкин А. С., Мазаева Н. П.	Математические методы и модели исследования операций	учебник для вузов	М.: Дашков и К	2007		10
5	Кузнецов Б. Т.	Математические методы и модели исследования операций	учебное пособие для вузов	М.: ЮНИТИ-ДАНА	2005		10
6	Бережная Е.В., Бережной В.И.	Математические методы моделирования экономических систем	учебное пособие для вузов	М.: Финансы и статистика	2003		10
7	Сингатулин Р.М.	Математические методы моделирования физических процессов	лаб. практикум	Казань: КГЭУ	2004		70

6.2. Информационное обеспечение

6.2.1. Электронные и интернет-ресурсы

№ п/п	Наименование электронных и интернет-ресурсов	Ссылка
1	Энциклопедии, словари, справочники	http://www.rubricon.com
2	Портал "Открытое образование"	http://npoed.ru
3	Единое окно доступа к образовательным ресурсам	http://window.edu.ru
4	LMS Moodle курс «Математические модели и методы»	https://lms.kgeu.ru/course/view.php?id=15

6.2.2. Профессиональные базы данных

№ п/п	Наименование профессиональных баз данных	Адрес	Режим доступа
1	Национальная электронная библиотека (НЭБ)	https://rusneb.ru/	https://rusneb.ru/
2	eLIBRARY.RU	www.elibrary.ru	www.elibrary.ru
3	Единое окно доступа к образовательным ресурсам	http://window.edu.ru/	http://window.edu.ru/
4	Мировая цифровая библиотека	http://wdl.org	http://wdl.org
5	Электронная библиотека диссертаций (РГБ)	diss.rsl.ru	diss.rsl.ru
6	Техническая библиотека	http://techlibrary.ru	http://techlibrary.ru

6.2.3. Информационно-справочные системы

№ п/п		Адрес	Режим доступа
1	«Консультант плюс»	http://www.consultant.ru/	http://www.consultant.ru/

6.2.4. Лицензионное и свободно распространяемое программное обеспечение

дисциплины

№ п/п	Наименование программного обеспечения	Описание	Реквизиты подтверждающих документов
----------	---------------------------------------	----------	-------------------------------------

1	Office Professional Plus 2007 Windows32 Russian DiskKit MVL CD	Пакет программных продуктов содержащий в себе необходимые офисные программы	ЗАО "СофтЛайнТрейд" №225/10 от 28.01.2010 Неискл. право. Бессрочно
2	MATLAB Academic new Product From 10 to 24 Group Licenses (per License)	Пакет прикладных программ для решения задач технических вычислений.	ЗАО "СофтЛайнТрейд" №2013.39442 Неискл. право. Бессрочно
3	Simulink Academic new Product From 10 to 24 Group Licenses (per License)	Графическая среда имитационного моделирования	ЗАО "СофтЛайнТрейд" №2013.39442 Неискл. право. Бессрочно
4	Optimization Toolbox Academic new Product From 10 to 24 Group Licenses (per License)	Модуль решения задач линейной, квадратичной, целочисленной и нелинейной оптимизации для MATLAB.	ЗАО "СофтЛайнТрейд" №2013.39442 Неискл. право . Бессрочно
5	Global Optimization Toolbox Academic new Product From 10 to 24 Group Licenses (per License)	Модуль решения задач линейной, квадратичной, целочисленной и нелинейной оптимизации для MATLAB.	ЗАО "СофтЛайнТрейд" №2013.39442 Неискл. право . Бессрочно
6	LMS Moodle	ПО для эффективного онлайн-взаимодействия преподавателя и студента	Свободная лицензия Неискл. право. Бессрочно
7	Scilab	"Пакет прикладных математических программ предоставляющий открытое окружение для инженерных (технических) и научных расчётов."	Свободная лицензия Неискл. право . Бессрочно
8	Office Standard 2007 Russian OLP NL AcademicEdition+	Пакет программных продуктов содержащий в себе необходимые офисные программы	ЗАО "СофтЛайнТрейд", №21/2010 от 04.05.2010 Неискл. право. Бессрочно
9	Windows 10	Пользовательская операционная система	ООО "Софтлайн трейд" № Tr096148 от 29.09.2020, неискл. право, срок действия лицензии - до 14.09.2021
10	Браузер Chrome	Система поиска информации в сети интернет	Свободная лицензия Неискл. право. Бессрочно

7. Материально-техническое обеспечение дисциплины

№ п/п	Вид учебной работы	Наименование специальных помещений и помещений для СРС	Оснащенность специальных помещений и помещений для СРС
-------	--------------------	--	--

1	Экзамен	Учебная аудитория для проведения групповых и индивидуальных консультаций, промежуточной аттестации	интерактивная доска, моноблок (25 шт.)
2	Лекционные занятия	Учебная аудитория для проведения занятий лекционного типа, групповых и индивидуальных консультаций.	доска аудиторная (2 шт.), акустическая система, усилитель-микшер для систем громкой связи, миникомпьютер, монитор, проектор, экран настенно-потолочный, микрофон
			доска аудиторная (2 шт.), акустическая система, усилитель-микшер для систем громкой связи, миникомпьютер, монитор, проектор, экран настенно-потолочный, микрофон
3	Лабораторные занятия	для проведения занятий семинарского типа, групповых и индивидуальных консультаций, текущего контроля	интерактивная доска, моноблок (25 шт.)
4	Практические занятия	для проведения занятий семинарского типа, групповых и индивидуальных консультаций, текущего контроля	интерактивная доска, моноблок (25 шт.)
5	Самостоятельная работа	Компьютерный класс с выходом в Интернет	моноблок (30 шт.), проектор, экран

8. Особенности организации образовательной деятельности для лиц с ограниченными возможностями здоровья и инвалидов

Лица с ограниченными возможностями здоровья (ОВЗ) и инвалиды имеют возможность беспрепятственно перемещаться из одного учебно-лабораторного корпуса в другой, подняться на все этажи учебно-лабораторных корпусов, заниматься в учебных и иных помещениях с учетом особенностей психофизического развития и состояния здоровья.

Для обучения лиц с ОВЗ и инвалидов, имеющих нарушения опорно-двигательного аппарата, обеспечены условия беспрепятственного доступа во все учебные помещения. Информация о специальных условиях, созданных для обучающихся с ОВЗ и инвалидов, размещена на сайте университета www/kgeu.ru. Имеется возможность оказания технической помощи ассистентом, а также услуг сурдопереводчиков и тифлосурдопереводчиков.

Для адаптации к восприятию лицами с ОВЗ и инвалидами с нарушенным слухом справочного, учебного материала по дисциплине обеспечиваются следующие условия:

- для лучшей ориентации в аудитории, применяются сигналы оповещения о начале и конце занятия (слово «звонок» пишется на доске);
- внимание слабослышащего обучающегося привлекается педагогом жестом (на плечо кладется рука, осуществляется нерезкое похлопывание);
- разговаривая с обучающимся, педагогический работник смотрит на него, говорит ясно, короткими предложениями, обеспечивая возможность чтения по губам.

Компенсация затруднений речевого и интеллектуального развития слабослышащих обучающихся проводится путем:

- использования схем, диаграмм, рисунков, компьютерных презентаций с гиперссылками, комментирующими отдельные компоненты изображения;
- регулярного применения упражнений на графическое выделение существенных признаков предметов и явлений;
- обеспечения возможности для обучающегося получить адресную консультацию по электронной почте по мере необходимости.

Для адаптации к восприятию лицами с ОВЗ и инвалидами с нарушениями зрения справочного, учебного, просветительского материала, предусмотренного образовательной программой по выбранному направлению подготовки, обеспечиваются следующие условия:

- ведется адаптация официального сайта в сети Интернет с учетом особых потребностей инвалидов по зрению, обеспечивается наличие крупношрифтовой справочной информации о расписании учебных занятий;

- педагогический работник, его собеседник (при необходимости), присутствующие на занятии, представляются обучающимся, при этом каждый раз называется тот, к кому педагогический работник обращается;

- действия, жесты, перемещения педагогического работника коротко и ясно комментируются;

- печатная информация предоставляется крупным шрифтом (от 18 пунктов), totalmente озвучивается;

- обеспечивается необходимый уровень освещенности помещений;

- предоставляется возможность использовать компьютеры во время занятий и право записи объяснений на диктофон (по желанию обучающихся).

Форма проведения текущей и промежуточной аттестации для обучающихся с ОВЗ и инвалидов ОВЗ и инвалидов определяется педагогическим работником в соответствии с учебным планом. При необходимости обучающемуся с ОВЗ, инвалиду с учетом их индивидуальных психофизических особенностей дается возможность пройти промежуточную аттестацию устно, письменно на бумаге, письменно на компьютере, в форме тестирования и т.п., либо предоставляется дополнительное время для подготовки ответа.

9. Методические рекомендации для преподавателей по организации воспитательной работы с обучающимися

Методическое обеспечение процесса воспитания обучающихся выступает одним из определяющих факторов высокого качества образования. Преподаватель вуза, демонстрируя высокий профессионализм, эрудицию, четкую гражданскую позицию, самодисциплину, творческий подход в решении профессиональных задач, в ходе образовательного процесса способствует формированию гармоничной личности.

При реализации дисциплины преподаватель может использовать следующие методы воспитательной работы:

- методы формирования сознания личности (беседа, диспут, внушение, инструктаж, контроль, объяснение, пример, самоконтроль, рассказ, совет, убеждение и др.);

- методы организации деятельности и формирования опыта поведения (задание, общественное мнение, педагогическое требование, поручение, приучение, создание воспитывающих ситуаций, тренинг, упражнение, и др.);

- методы мотивации деятельности и поведения (одобрение, поощрение социальной активности, порицание, создание ситуаций успеха, создание ситуаций для эмоционально-нравственных переживаний, соревнование и др.)

При реализации дисциплины преподаватель должен учитывать следующие направления воспитательной деятельности:

Гражданское и патриотическое воспитание:

- формирование у обучающихся целостного мировоззрения, российской идентичности, уважения к своей семье, обществу, государству, принятым в семье и обществе духовно-нравственным и социокультурным ценностям, к национальному, культурному и историческому наследию, формирование стремления к его сохранению и развитию;

- формирование у обучающихся активной гражданской позиции, основанной на традиционных культурных, духовных и нравственных ценностях российского общества, для повышения способности ответственно реализовывать свои конституционные права и обязанности;

- развитие правовой и политической культуры обучающихся, расширение конструктивного участия в принятии решений, затрагивающих их права и интересы, в том числе в различных формах самоорганизации, самоуправления, общественно-значимой деятельности;

- формирование мотивов, нравственных и смысловых установок личности, позволяющих противостоять экстремизму, ксенофобии, дискриминации по социальным, религиозным, расовым, национальным признакам, межэтнической и межконфессиональной нетерпимости, другим негативным социальным явлениям.

Духовно-нравственное воспитание:

- воспитание чувства достоинства, чести и честности, совестливости, уважения к родителям, учителям, людям старшего поколения;

- формирование принципов коллективизма и солидарности, духа милосердия и сострадания, привычки заботиться о людях, находящихся в трудной жизненной ситуации;

- формирование солидарности и чувства социальной ответственности по отношению к людям с ограниченными возможностями здоровья, преодоление психологических барьеров по отношению к людям с ограниченными возможностями;

- формирование эмоционально насыщенного и духовно возвышенного отношения к миру, способности и умения передавать другим свой эстетический опыт.

Культурно-просветительское воспитание:

- формирование уважения к культурным ценностям родного города, края, страны;

- формирование эстетической картины мира;

- повышение познавательной активности обучающихся.

Научно-образовательное воспитание:

- формирование у обучающихся научного мировоззрения;

- формирование умения получать знания;

- формирование навыков анализа и синтеза информации, в том числе в профессиональной области

Лист внесения изменений

Дополнения и изменения в рабочей программе дисциплины с 2021/2022 учебного года

В программу вносятся следующие изменения:

1. РПД дополнена разделом 9 «Методические рекомендации для преподавателей по организации воспитательной работы с обучающимися» (стр. 19, 20).

Программа одобрена на заседании кафедры –разработчика «16» 06 2021 г.,
протокол № 7 Зав. кафедрой Ю.Н. Смирнов

Программа одобрена методическим советом института ИЦТЭ
«22» 06 2021 г., протокол № 10

Зам. директора по УМР _____




Подпись, дата

В.В. Косулин

Согласовано:

Руководитель ОПОП _____



Подпись, дата

Т.К. Филимонова



КГЭУ

МИНИСТЕРСТВО НАУКИ И ВЫСШЕГО ОБРАЗОВАНИЯ РОССИЙСКОЙ ФЕДЕРАЦИИ

Федеральное государственное бюджетное образовательное

учреждение высшего образования

«КАЗАНСКИЙ ГОСУДАРСТВЕННЫЙ ЭНЕРГЕТИЧЕСКИЙ УНИВЕРСИТЕТ»

(ФГБОУ ВО «КГЭУ»)

ОЦЕНОЧНЫЕ МАТЕРИАЛЫ

по дисциплине

Математические модели и методы

Направление
подготовки

01.03.04 Прикладная математика

Направленность (профиль) Математическое и программное обеспечение систем обработки информации и управления

Квалификация

бакалавр

г. Казань, 2020

Рецензия на

Оценочные материалы для проведения промежуточной аттестации обучающихся по дисциплине «Математические модели и методы»

Содержание ОМ соответствует требованиям федерального государственного стандарта высшего образования по направлению подготовки 01.03.04 Прикладная математика и учебному плану.

Перечень формируемых компетенций: ОПК-2.1, которыми должны овладеть обучающийся в результате освоения дисциплины, соответствует ФГОС ВО.

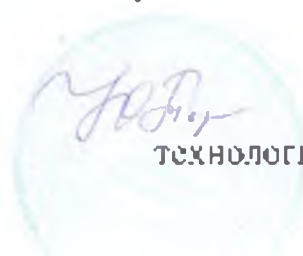
Показатели и критерии оценивания компетенций, а также шкалы оценивания обеспечивают возможность проведения всесторонней оценки уровней сформированности компетенций.

Контрольные задания оценки результатов освоения разработаны на основе принципов оценивания: валидности, определённости, однозначности, надёжности, позволяют объективно оценить уровни сформированности компетенций.

Заключение. Учебно-методическая комиссия делает вывод о том, что представленные материалы соответствуют требованиям ФГОС ВО по направлению подготовки 01.03.04 Прикладная математика и рекомендуются для использования в учебном процессе.

Рассмотрено на заседании учебно-методическом совете «26» октября 2020г., протокол № 2

Председатель УМС



Директор Института цифровых технологий и экономики Ю.В.Торкунова

Оценочные материалы по дисциплине «Математические модели и методы» - комплект контрольно-измерительных материалов, предназначенных для оценивания результатов обучения на соответствие индикаторам достижения компетенции(й):

ОПК-2 Способен обоснованно выбирать, дорабатывать и применять для решения исследовательских и проектных задач математические методы и модели, осуществлять проверку адекватности моделей, анализировать результаты, оценивать надежность и качество функционирования систем

ОПК-2.1 Выбирает, дорабатывает и применяет математические модели и методы для решения исследовательских и проектных задач.

Оценивание результатов обучения по дисциплине осуществляется в рамках текущего контроля успеваемости, проводимого по балльно-рейтинговой системе (БРС), и промежуточной аттестации.

Текущий контроль успеваемости обеспечивает оценивание процесса обучения по дисциплине. При текущем контроле успеваемости используются следующие оценочные средства: контрольные вопросы, тестовые материалы, экзаменационные вопросы.

Промежуточная аттестация имеет целью определить уровень достижения запланированных результатов обучения по дисциплине за 3,4 семестры. Форма промежуточной аттестации экзамен.

Оценочные материалы включают задания для проведения текущего контроля успеваемости и промежуточной аттестации обучающихся, разработанные в соответствии с рабочей программой дисциплины.

1.Технологическая карта

Семестр 3, 4

Номер раздела/ темы дис- циплины	Вид СРС	Наимено- вание оценочного средства	Код индикатора достижения компетенций	Уровень освоения дисциплины, баллы			
				неудов-но	удов-но	хорошо	отлично
				не зачтено	зачтено		
				низкий	ниже среднего	средний	высокий
Текущий контроль успеваемости							
1	Математические модели прикладных задач	КВ	ОПК-2.1-31 ОПК-2.1-У1 ОПК-2.1-В1	менее 4	4-5	5-6	6-7
2	Модели и методы решения нелинейных уравнений	КВ	ОПК-2.1-31 ОПК-2.1-У1 ОПК-2.1-В1	менее 4	4-5	5-6	6-7
3	Модели и методы решения систем линейных уравнений	КВ	ОПК-2.1-31 ОПК-2.1-У1 ОПК-2.1-В1	менее 4	4-5	5-6	6-7
4	Модели и методы аппроксимации функции	КВ	ОПК-2.1-31 ОПК-2.1-У1 ОПК-2.1-В1	менее 4	4-5	5-6	6-7

5	Модели и методы вычисления определенных интегралов	КВ	ОПК-2.1-31 ОПК-2.1-У1 ОПК-2.1-В1	менее 4	4-5	5-6	6-7
6	Модели и методы решения обыкновенных дифференциальных уравнений	КВ	ОПК-2.1-31 ОПК-2.1-У1 ОПК-2.1-В1	менее 4	4-5	5-6	6-7
7	Методы и модели оптимизации	КВ	ОПК-2.1-31 ОПК-2.1-У1 ОПК-2.1-В1	менее 4	4-6	6-7	7-9
8	Модели и методы линейного программирования	КВ,Т	ОПК-2.1-31 ОПК-2.1-У1 ОПК-2.1-В1	менее 4	4-6	6-7	7-9
Всего баллов по текущей аттестации				менее 32	32-42	42-50	50-60
Промежуточная аттестация							
	Подготовка к экзамену	ЭВ	ОПК-2.1-31 ОПК-2.1-У1 ОПК-2.1-В1	0-22	23-27	28-34	35-40
ИТОГО баллов				0-54	55-69	70-84	85-100
9	Модели и методы динамического программирования. Уравнения Белмана	КВ	ОПК-2.1-31 ОПК-2.1-У1 ОПК-2.1-В1	менее 8	8-10	10 - 12	12 - 15
10	Модели и методы оптимизации распределения ресурсов по проектам	КВ	ОПК-2.1-31 ОПК-2.1-У1 ОПК-2.1-В1	менее 8	8-10	10 - 12	12 - 15
11	Модели и методы оптимизации распределения ресурсов по времени	КВ	ОПК-2.1-31 ОПК-2.1-У1 ОПК-2.1-В1	менее 8	8-10	10 - 12	12 - 15
12	Модели и методы технологической модернизации (замены оборудования)	КВ	ОПК-2.1-31 ОПК-2.1-У1 ОПК-2.1-В1	менее 8	8-12	12 - 14	14 - 15
Всего баллов				менее 32	32-42	42-50	50-60
Промежуточная аттестация							

	Подготовка к экзамену	ЭВ	ОПК-2.1-31 ОПК-2.1-У1 ОПК-2.1-В1	0-22	23-27	28-34	35-40
ИТОГО баллов				0-54	55-69	70-84	85-100

2. Перечень оценочных средств

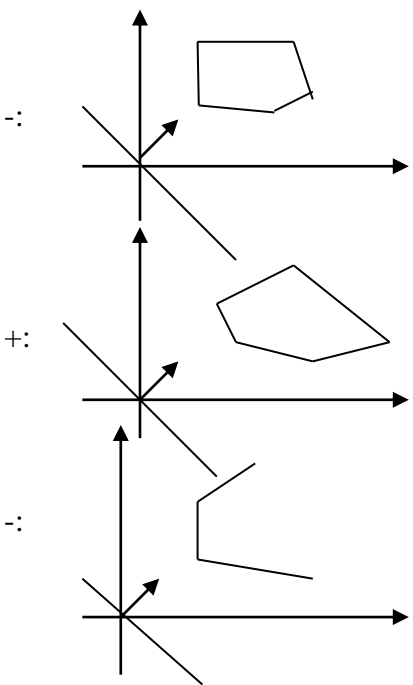
Краткая характеристика оценочных средств, используемых при текущем контроле успеваемости и промежуточной аттестации обучающегося по дисциплине:

Наименование оценочного средства	Краткая характеристика оценочного средства	Оценочные материалы
Контрольные вопросы (КВ)	Контрольные вопросы для устной проверки и самопроверки знаний, умений и навыков, в том числе, по выполненным лабораторным работам, практическим занятиям	Перечень примерных вопросов
Тестовые материалы (Т)	Тестовые материалы для текущей аттестации	Тестовые материалы на ресурсах LMS "Moodle"
Экзаменационные вопросы (ЭВ)	Экзаменационные вопросы для промежуточной аттестации, содержащие три раздела (вопросов) на проверку знаний, умений и навыков.	Билеты в форме задания на ресурсах LMS "Moodle"

3. Оценочные материалы текущего контроля успеваемости обучающихся

Наименование оценочного средства	Контрольные вопросы (КВ)
Представление и содержание оценочных материалов	<ol style="list-style-type: none"> 1. В чем заключаются этапы определения корней нелинейного уравнения? 2. Можно ли решить любое нелинейное уравнение методом простой итерации? 3. Сформулируйте условие сходимости в методе простой итерации. 4. В чем заключается универсальность метода бисекции? 5. Сформулируйте достоинства и недостатки метода касательных. 6. Какой численный метод решения нелинейных уравнений наиболее часто используется? 7. Сформулируйте достоинства и недостатки метода хорд. 8. Перечислите этапы решения нелинейных уравнений в пакете Excel. 9. В чем заключается метод Ньютона для решения систем нелинейных уравнений? 10. Каким образом задаются начальные приближения неизвестных в методе Ньютона? 11. Как вычисляется якобиан системы? 12. Как находят последующие приближения неизвестных? 13. Что подразумевается под решением системы линейных уравнений? 14. Как классифицируются системы по числу решений? 15. Какие типы методов решения систем линейных уравнений вы знаете? 16. Какое содержание прямого и обратного хода? 17. В чем состоит содержание метода Зейделя? 18. Какие основные задачи решают с помощью корреляционного и регрессионного анализа? 19. Сформулируйте принцип Лежандра. 20. Какими показателями измеряется теснота корреляционной связи? 21. В чем отличие стохастической связи от функциональной? 22. В чем состоит значение уравнения регрессии? Что характеризуют

	<p>коэффициенты регрессии?</p> <p>23. Для чего нужен коэффициент корреляции? В каких пределах он изменяется?</p> <p>24. Как осуществляется проверка значимости коэффициентов регрессии?</p> <p>25. Как проверить адекватность уравнения в целом?</p> <p>26. В каких случаях применяется модель множественной регрессии?</p> <p>27. Как проводится корреляционный и регрессионный анализ в MS Excel?</p> <p>28. Что представляет собой интерполяция? При решении каких задач она применяется?</p> <p>29. Как вычисляются и записываются конечные разности и что является критерием для прекращения вычислений конечных разностей?</p> <p>30. В каких случаях применяется интерполяционная формула Ньютона?</p> <p>31. Запишите интерполяционный многочлен Лагранжа.</p> <p>32. Запишите квадратурную формулу прямоугольников.</p> <p>33. Запишите квадратурную формулу трапеции.</p> <p>34. Запишите квадратурную формулу Симпсона.</p> <p>35. Какая точность квадратурных формул.</p> <p>36. Какие методы решения используются для нахождения оптимума одномерной оптимизации.</p> <p>37. Назовите преимущества и недостатки методов одномерной оптимизации</p> <p>38. Дайте общие характеристики прямым и косвенным методам многомерной оптимизации.</p> <p>39. Опишите алгоритм метода Гаусса-Зейделя.</p> <p>40. Что такое градиент многомерной функции?</p> <p>41. На каком свойстве градиента основаны все градиентные методы поиска экстремума функции?</p> <p>42. Охарактеризуйте метод наискорейшего спуска.</p> <p>43. Проведите сравнительный анализ рассмотренных методов.</p> <p>44. Чем отличаются постановки общей, стандартной и канонической задач линейного программирования.</p> <p>45. Что собой представляет симплекс?</p> <p>46. Какой геометрический объект представляет собой область допустимых решений задач линейного программирования.</p> <p>47. Как составляется первая симплекс-таблица.</p> <p>48. Как находится разрешающий элемент в симплекс-таблице.</p> <p>49. Назовите признак допустимости базисного решения.</p> <p>50. Назовите признак оптимальности базисного решения.</p> <p>51. Назовите признак ограниченности целевой функции.</p> <p>52. Назовите признак совместности ограничений задач линейного программирования.</p> <p>53. Назовите признак не единственности оптимального базисного решения.</p> <p>54. Сформулируйте первую теорему двойственности.</p> <p>55. Сформулируйте вторую теорему двойственности.</p> <p>56. Постановка двойственной задачи линейного программирования.</p> <p>57. Постановка задачи целочисленного программирования.</p> <p>58. Неравенство отсечения Гомори.</p> <p>59. Постановка транспортной задачи.</p> <p>60. Метод потенциалов для решения транспортной задачи.</p> <p>61. Модели задач динамического программирования.</p> <p>62. Схема и уравнения Белмана.</p> <p>63. Постановка задачи распределения ресурсов по времени.</p> <p>64. Постановка задачи распределения ресурсов по проектам.</p> <p>65. Постановка задачи технологической модернизации.</p>
Критерии оценки и шкала оценивания	<p>Контрольные вопросы используются для текущей аттестации и для самоконтроля. Контрольные вопросы включает всего 60 вопросов, правильный ответ на каждый вопрос дает 1 балл. Всего текущий устный опрос дает не более 60 баллов. Шкала</p>

в баллах	оценок по баллам: 0-31:неудовлетворительно, 32-41:удовлетворительно, 42-50:хорошо, 51-60:отлично.
Наименование оценочного средства	Тестовые материалы (Т)
Представление и содержание оценочных материалов	<p>S: Альтернативности решения задачи линейного программирования соответствует рисунок</p>  <p>S: Канонической задачей ЛП называется задача нахождения экстремума линейной целевой функции:</p> <ul style="list-style-type: none"> -: когда ограничения заданы как в виде равенств и неравенств + : когда все ограничения только в виде равенств и все переменные неотрицательны -: когда все переменные неотрицательны -: когда все ограничения только в виде неравенств и переменные неотрицательны + : когда все переменные неотрицательны и ограничения только в виде равенств -: когда все ограничения только в виде равенств <p>S: Линейная целевая функция достигает точек экстремума:</p> <ul style="list-style-type: none"> + : на границе выпуклого многогранника -: внутри выпуклого многогранника + : либо в вершинах, либо на гранях выпуклого многогранника -: только в вершинах выпуклого многогранника -: только на гранях выпуклого многогранника <p>S: Случай не существования решения задачи ЛП обусловлен:</p> <ul style="list-style-type: none"> -: альтернативностью решения + : неограниченностью целевой функции -: не существованием решения + : несовместностью системы ограничений – неравенств -: не замкнутостью системы ограничений <p>S: Базисное решение задачи ЛП допустимое, если в симплекс – таблице:</p> <ul style="list-style-type: none"> + : базисное решение неотрицательное -: среди свободных членов (кроме элемента строки целевой функции) имеется

хотя бы один нулевой элемент

-: все свободные члены (кроме элемента строки целевой функции) отрицательны

+: все свободные члены (кроме элемента строки целевой функции)

неотрицательны

-: все свободные члены (кроме элемента строки целевой функции) положительны

-: все свободные члены (кроме элемента строки целевой функции) не
положительны

S: Ограничения в задаче ЛП несовместны, если в симплекс – таблице:

-: в любой строке (кроме элемента строки целевой функции), имеющей
положительный свободный член, все элементы положительны

+: в любой строке (кроме строки целевой функции), имеющей отрицательный
свободный член, нет ни одного отрицательного элемента

-: в каждой строке (кроме строки целевой функции), имеющей отрицательный
свободный член, нет ни одного отрицательного элемента

-: в любой строке (кроме строки целевой функции), имеющей отрицательный
свободный член, все элементы отрицательны

-: в столбце, не удовлетворяющем признаку оптимальности, есть хотя бы один
положительный элемент

S: При преобразовании симплекс-таблицы ячейки разрешающего столбца равны::

-: обратным значениям

+: элементам, стоящим в этих ячейках, деленным на разрешающий элемент с
противоположным знаком

+: значениям, деленным на разрешающий элемент с противоположным знаком

-: элементам, стоящим в этих ячейках, деленным на разрешающий элемент

-: элементам, стоящими в этих ячейках с противоположным знаком

S: Целевая функция задачи ЛП будет иметь максимальное значение, если в симплекс –
таблице:

-: в строке целевой функции все элементы, кроме свободного члена, отрицательны

-: все свободные члены положительные

+: в строке целевой функции все элементы, кроме свободного члена,
неотрицательны

-: в строке целевой функции все элементы, кроме свободного члена, равны нулю

-: в строке целевой функции все элементы, кроме свободного члена,
положительны

S: Полученное оптимальное решение задачи ЛП является альтернативным
(неединственным), если в симплекс–таблице:

+: в строке целевой функции все элементы, кроме свободного члена,
неотрицательны и среди них есть хотя бы один нулевой элемент

-: в строке целевой функции все элементы, кроме свободного члена, одного знака
и среди них нет нулевых элементов

+: в строке целевой функции все элементы, кроме свободного члена,
неположительны и среди них есть хотя бы один нулевой элемент

-: в строке целевой функции все элементы, включая свободный член, одного знака
и среди них нет нулевых элементов

+: в строке целевой функции все элементы, кроме свободного члена, одного знака
и среди них есть хотя бы один нулевой элемент

-: в строке целевой функции все элементы, кроме свободного члена, нулевые

S: Для нахождения альтернативного решения в качестве разрешающего столбца
принимается столбец:

+: С нулевым коэффициентом при свободной переменной в строке целевой
функции

- : С отрицательным коэффициентом при свободной переменной в строке целевой функции
- : Любой столбец, не удовлетворяющий признаку оптимальности
- : С неотрицательным коэффициентом при свободной переменной в строке целевой функции

S: Если одна из взаимодвойственных задач является задачей максимизации с ограничениями \leq , то другая является:

- +: задачей минимизации с ограничениями \geq
- : задачей максимизации с ограничениями \leq
- : задачей минимизации с ограничениями \leq
- : задачей максимизации с ограничениями \geq

S: Какое из высказываний для взаимодвойственных задач всегда истинно:

- +: число ограничений одной задачи совпадает с числом переменных другой задачи
- : число неравенств в системе ограничений одной задачи совпадает с числом ограничений другой задачи
- : число переменных одной задачи совпадает с числом переменных другой задачи
- +: число ограничений в виде неравенств одной задачи совпадает с числом неотрицательных переменных другой задачи

S: Какое из высказываний всегда справедливо для оптимальных решений двойственных задач:

- +: оптимальные значения целевых функций равны
- : оптимальные базисные решения равны
- : оптимальные значения целевых функций могут быть равны
- : оптимальные значения целевых функций всегда должны различаться
- +: оптимальное значение целевых функций одной задачи равно оптимальному значению другой задачи
- : оптимальные значения целевых функций всегда равны нулю

S: Имеется следующая задача ЛП:

$$Z = 2x_1 + 3x_2 \rightarrow \max \begin{cases} 3x_1 + 5x_2 \leq 60, \\ 3x_1 + 4x_2 \leq 34, \\ x_2 \leq 8. \end{cases} \quad x_1 \geq 0, x_2 \geq 0.$$

Определить какое решение является оптимальным:

- : $x = (0; 0; 0; 1; 1), Z_{\max} = 0$
- : $x = \left(\frac{2}{3}; 8; 19; 0; 0\right), Z_{\max} = 25\frac{1}{3}$
- +: $x = \left(\frac{2}{3}; 8; 18; 0; 0\right), Z_{\max} = 25\frac{1}{3}$
- : $x = \left(\frac{1}{3}; 9; 20; 0; 0\right), Z_{\max} = 27\frac{2}{3}$

S: Целочисленным решением задачи:

$$Z = 2x_1 + 3x_2 \rightarrow \max \begin{cases} 3x_1 + 5x_2 \leq 60, \\ 3x_1 + 4x_2 \leq 34, \\ x_2 \leq 8. \end{cases} \quad x_1 \geq 0, x_2 \geq 0.$$

является:

- : $x = (0; 0; 0; 1; 1), Z_{\max} = 0$
- +: $x = (2; 7; 19; 0; 1; 0), Z_{\max} = 25$

-: $x = (1; 10; 20; 1; 0; 0)$, $Z_{\max} = 32$

-: $x = (1; 9; 20; 1; 0; 0)$, $Z_{\max} = 28$

S: Какие утверждения справедливы для правильного отсека метода Гомори:

- : Отсекает неоптимальные решения
- : Не отсекает оптимальные решения
- +: Отсекает нецелочисленное оптимальное решение
- +: Не отсекает ни одного целочисленного решения

S: Добавление неравенства правильного отсека в систему ограничений (в симплекс-таблицу) приводит к:

- : Неограниченности базисного решения
- +: Неоптимальности базисного решения
- +: Недопустимости базисного решения
- : Несовместности ограничений
- : Альтернативности базисного решения

S: Приведите порядок решения транспортной задачи методом потенциалов:

- 1: Нахождение первоначального опорного плана
- 2: Вычисление потенциалов
- 3: Вычисление оценок свободных ячеек
- 4: Нахождение разрешающей ячейки
- 5: Построение замкнутого цикла
- 6: Перемещение груза по замкнутому циклу

S: Открытая транспортная задача приводится к закрытой:

- : в результате изменения объемов потребностей (запасов)
- +: путем введения фиктивного поставщика (потребителя) с нулевыми стоимостями перевозок
- : путем заполнения свободной ячейки с минимальной стоимостью нулевым значением
- +: путем введения фиктивного поставщика (потребителя) с объемом груза, равного абсолютной величине разницы между объемом потребностей и объемом запасов
- : путем введения фиктивного поставщика (потребителя) с нулевым объемом груза и нулевыми стоимостями перевозок

S: Опорный план транспортной задачи является оптимальным, если:

- : среди оценок свободных ячеек есть хотя бы один отрицательный элемент
- : оценки свободных ячеек являются положительными
- +: оценки свободных ячеек являются неотрицательными
- : оценки заполненных ячеек являются неотрицательными
- +: оценки свободных ячеек равны нулю или положительны

S: Опорный план при решении транспортной задачи является невырожденным, если:

- : Число заполненных ячеек равно значению (ЧИСЛО ПОСТАВЩИКОВ - ЧИСЛО ПОТРЕБИТЕЛЕЙ - 1)
- : Число незаполненных ячеек равно значению (ЧИСЛО ПОСТАВЩИКОВ + ЧИСЛО ПОТРЕБИТЕЛЕЙ - 1)
- : Число незаполненных ячеек равно значению (ЧИСЛО ПОСТАВЩИКОВ + ЧИСЛО ПОТРЕБИТЕЛЕЙ + 1)
- +: Число заполненных ячеек равно значению (ЧИСЛО ПОСТАВЩИКОВ + ЧИСЛО ПОТРЕБИТЕЛЕЙ - 1)
- : Среди ответов не правильных

S: Оценки заполненных ячеек при решении транспортной задачи методом

	<p>потенциалов:</p> <ul style="list-style-type: none"> -: Неотрицательны -: Неположительны +: Равны нулю -: Положительны -: Отрицательны <p>S: Для нахождения альтернативного решения в транспортной задаче в качестве разрешающей ячейки принимается ячейка:</p> <ul style="list-style-type: none"> -: С отрицательной оценкой +: С нулевой оценкой -: С положительной оценкой
Критерии оценки и шкала оценивания в баллах	<p>Тест используется для текущей аттестации и самоконтроля. Тест включает 20 вопросов, ответ на каждый вопрос дает 3 балла. Всего тест дает не более 60 баллов.</p> <p>Шкала оценок по баллам: 0-31:неудовлетворительно, 32-41:удовлетворительно, 42-50:хорошо, 51-60:отлично</p>

4. Оценочные материалы промежуточной аттестации

Наименование оценочного средства	Экзаменационные вопросы (ЭВ)
Представление и содержание оценочных материалов	<p>На проверку знаний:</p> <ol style="list-style-type: none"> 1. Модели и методы решения нелинейных уравнений. 2. Модели и методы решения систем нелинейных уравнений. 3. Модели и методы решения систем линейных уравнений. 4. Модели и методы интерполяции функции. 5. Модели и методы аппроксимации функции 6. Модели и методы приближенного вычисления определенных интегралов. 7. Модели и методы решения обыкновенных дифференциальных уравнений. 8. Модели и методы решения систем обыкновенных дифференциальных уравнений. 9. Модели и методы одномерной оптимизации. 10. Модели и методы многомерной оптимизации. 11. Постановка задач линейного программирования. 12. Производственно-экономические модели линейного программирования. 13. Графическая интерпретация задач линейного программирования. 14. Симплекс-метод решения задачи линейного программирования. 15. Двойственные задачи линейного программирования. 16. Теоремы двойственности задач линейного программирования. 17. Целочисленные задачи линейного программирования. 18. Метод Гомори решения целочисленных задач линейного программирования. 19. Постановка транспортной задачи. 20. Метод потенциалов решения транспортной задачи. 21. Модели задач динамического программирования. 22. Схема и уравнения Белмана. 23. Постановка задачи распределения ресурсов по времени. 24. Постановка задачи распределения ресурсов по проектам. 25. Постановка задачи технологической модернизации. <p>На проверку умений: (алгоритм составляется в виде блок-схемы с вычислительными формулами)</p> <ol style="list-style-type: none"> 26. Алгоритм метода деления отрезка пополам для решения нелинейных уравнений. 27. Алгоритм метода Ньютона для решения нелинейных уравнений. 28. Алгоритм метода простых итераций для решения систем нелинейных уравнений.

29. Алгоритм метода касательных для решения систем нелинейных уравнений.
30. Алгоритм метода Гаусса для решения систем линейных уравнений.
31. Алгоритм метода Гаусса-Жордана для решения систем линейных уравнений.
32. Алгоритм метода простых итераций для решения систем линейных уравнений.
33. Алгоритм метода Зейделя для решения систем линейных уравнений.
34. Алгоритм нахождения интерполяционного многочлена Лагранжа.
35. Алгоритм аппроксимации функции методом наименьших квадратов.
36. Алгоритм приближенного вычисления определенных интегралов методом прямоугольников.
37. Алгоритм приближенного вычисления определенных интегралов методом трапеции.
38. Алгоритм приближенного вычисления определенных интегралов методом Симпсона.
39. Алгоритм метода Эйлера для решения обыкновенных дифференциальных уравнений.
40. Алгоритм метода Рунге-Кутты для решения обыкновенных дифференциальных уравнений.
41. Алгоритм численного решения систем обыкновенных дифференциальных уравнений.
42. Алгоритм метода общего поиска для решения задачи одномерной оптимизации.
43. Алгоритм метода общего поиска для решения задачи одномерной оптимизации.
44. Алгоритм метода золотого сечения для решения задачи одномерной оптимизации.
45. Алгоритм метода градиентного спуска для решения задачи одномерной оптимизации.
46. Алгоритм метода общего поиска для решения задачи многомерной оптимизации.
47. Алгоритм метода покоординатного спуска для решения задачи многомерной оптимизации.
48. Алгоритм метода градиентного спуска для решения задачи многомерной оптимизации.
49. Алгоритм симплекс-метода решения задачи линейного программирования.
50. Алгоритм метода Гомори для решения целочисленной задачи линейного программирования.
51. Алгоритм метода потенциалов для решения транспортной задачи.
52. Алгоритм задачи распределения ресурсов по времени.
53. Алгоритм задачи распределения ресурсов по проектам.
54. Алгоритм задачи технологической модернизации.

На проверку навыков:

55. Решить численными методами нелинейные уравнения

№	Уравнение	№	Уравнение
1	2	3	4
1.	а) $(x-1)^2 \cdot \lg(x+1) = 1$ б) $\ln x + (1-x)^3 = 0$	2.	а) $5 \cdot x - 8 \cdot \ln x = 8$ б) $3x + \cos x + 1 = 0$
3.	а) $\sqrt{4x+7} = 3 \cos x$ б) $(x-1)^2 - \frac{1}{2}e^x = 0$	4.	а) $\lg(x+5) = \cos x + 0,5$ б) $(2-x)e^x - 0,5 = 0$

5.	a) $\ln x = (x-1)^3$ б) $5x - 8\ln x - 8 = 0$	6.	a) $2^{-x} = 10 - 0,5x^2$ б) $2\sin(x - 0,6) - 1,5 + x = 0$
7.	a) $2\lg(x+7) = 5\sin x$ б) $\operatorname{tg}(0,58x + 0,1) - x^2 = 0$	8.	a) $\operatorname{tg}(0,4x + 0,4) = x^2$ б) $\sqrt{x} - \cos(0,388x) = 0$
9.	a) $2 \cdot \sin(x - 0,6) + x = 1,5$ б) $\operatorname{tg}(0,4x + 0,4) - x^2 = 0$	10.	a) $(0,2x)^3 = \cos x + 1$ б) $\lg x - \frac{7}{2x+6} = 0$
11.	a) $\ln(x+6,2) = 2\sin(x-1,4)$ б) $\operatorname{ctg} x - \frac{x}{4} = 0$	12.	a) $\sqrt{x} = \cos(0,388x)$ б) $x\lg(x+1) - 1 = 0$
13.	a) $x \cdot \log_3(x+1) = 2$ б) $(x-1)^2 \lg(x+11) - 1 = 0$	14.	a) $2x^2 - 5 = 2^x$ б) $x^2 \cos 2x + 1 = 0$
15.	a) $2^x = 2\cos x$ (при $x > -10$) б) $e^{-2x} - 2x + 1 = 0$	16.	a) $1,2 - \ln x = 4\cos 2x$ б) $2e^x - 5x - 2 = 0$
17.	a) $e^{-2x} + 1 = 2x$ б) $5^x - 6x - 3 = 0$	18.	a) $x^2 \cdot \cos 2x = -1$ б) $2\lg x - \frac{x}{2} + 1 = 0$
19.	a) $2^{-x} = \sin x$ (при $x < 10$) б) $x\log_3(x+1) - 2 = 0$	20.	a) $4x^4 - 6,2 = \cos 0,6x$ б) $(x-1)^2 = 2^{-x}$
21.	a) $1 = \frac{x}{2} - 2 \cdot \lg x$ б) $\lg(x+1) = 1/x$	22.	a) $3 + 6x = 5^x$ б) $\frac{x}{4} = \frac{1}{\operatorname{tg} x}$
23.	a) $5,01 \cdot \sin 2x = \sqrt{1-x}$ б) $(2-x)e^x - 0,5 = 0$	24.	a) $5 \cdot x + 2 = 2 \cdot e^x$ б) $\lg(x+11) = (x-1)^{-2}$
25.	a) $x \cdot \lg(x+1) = 10$	26.	a) $\sin(x - 0,1) - 0,2x = 0$ б) $x = \lg^{-1}(x+1)$

	б) $x = \frac{4}{\operatorname{tg} x}$		
27.	а) $10 \cos x = 0,1x^2$ б) $\cos x = 0,008 \cdot x^3 - 1$	28.	а) $1,5 - x = 2 \cdot \sin(x - 0,6)$ б) $\operatorname{tg}(0,4x + 0,4) - x^2 = 0$
29.	а) $(x - 1)^2 \cdot 2^x = 1$ б) $\cos x + 0,5 = \lg(x + 5)$	30.	а) $8 \cos x - x = 0$ б) $2(5x + 2)^{-1} = e^{-x}$

56. Решить систему нелинейных уравнений численным методом:

1.
$$\begin{cases} \cos(x + 0,5) + y = 0,8; \\ \sin y - 2x = 1,6. \end{cases}$$

2.
$$\begin{cases} \sin(x + 2) - y = 1,5; \\ x + \cos(y - 2) = 0,5. \end{cases}$$

3.
$$\begin{cases} \cos(x + 0,5) + y = 0,8; \\ \sin y - 2x = 1,6. \end{cases}$$

4.
$$\begin{cases} \operatorname{tg}(xy + 0,4) = x^2; \\ 0,6x^2 + 2y^2 = 1, \quad x > 0, y > 0, \end{cases}$$

5.
$$\begin{cases} \sin(x + y) - 1,2x = 0,2; \\ x^2 + y^2 = 1. \end{cases}$$

6.
$$\begin{cases} \cos(x + 0,5) + y = 1; \\ \sin y - 2x = 2. \end{cases}$$

7.
$$\begin{cases} \sin(x - y) - xy = -1; \\ x^2 - y^2 = \frac{3}{4}. \end{cases}$$

8.
$$\begin{cases} \sin(x + y) = 1,1x - 0,1; \\ x^2 + y^2 = 1. \end{cases}$$

9.
$$\begin{cases} \operatorname{tg} xy = x^2; \\ 0,5x^2 + 2y^2 = 1. \end{cases}$$

10.
$$\begin{cases} \cos(y - 1) + x = 0,8; \\ y - \cos x = 2. \end{cases}$$

11.
$$\begin{cases} -x + \cos(0,1x - y) = 0,1 \\ \sin y + 2x = 0,1 \end{cases}$$

12.
$$\begin{cases} \sin(x + 1) - y + 2 = 0 \\ x + \cos y = 2 \end{cases}$$

13.
$$\begin{cases} \sin x - x + 2 = y \\ 1 - 0,5x = \cos y \end{cases}$$

14.
$$\begin{cases} 2xy - \sin x - 10 = 0 \\ \operatorname{tg}(x + 0,4) + x^2 = y \end{cases}$$

15.
$$\begin{cases} 0,5(x - 1)^2 + 2y = 0 \\ x^2 - 0,9x - 0,2y = 7 \end{cases}$$

16.
$$\begin{cases} 2x - y^2 = 0,3 \\ -2x^2 + y = -1 \end{cases}$$

17.
$$\begin{cases} \operatorname{tg}(3x - 0,5) + xy = 1,5 \\ y^2 - \sin(x + 1) = 2 \end{cases}$$

18.
$$\begin{cases} 6x^2 + 3y^2 - x^2y^2 = 8 \\ 9x = 2 + y^4 \end{cases}$$

$$\begin{array}{ll}
 19. \begin{cases} -5x^2 + y + 1 = 0 \\ 2x - y^2 = y \end{cases} & 20. \begin{cases} 3y^2 - x^2 y^2 = 7 - 6x^2 \\ 3,5x = 2 + y^4 \end{cases} \\
 21. \begin{cases} 5,6x - y^2 = 1 \\ -2x^2 + y = -0,56 \end{cases} & 22. \begin{cases} \operatorname{tg}(xy + 0,9) - x^2 = 1 \\ x^2 - x + 2y - 0,8 = 0 \end{cases} \\
 23. \begin{cases} 2\sin(x + 3y) + y = 1,3 \\ 0,5x - \cos(y + 1) = -1,7 \end{cases} & 24. \begin{cases} x + 1,22 = \sin y \\ \sin(x + 0,57) - y = -0,85 \end{cases} \\
 25. \begin{cases} \sin(x + 1) - y - 1 = 0 \\ 2x + \cos(y + 1,57) = 2 \end{cases} & 26. \begin{cases} x + \sin y - 0,3 = 0 \\ 2x + \cos(y + 1) = 2 \end{cases}
 \end{array}$$

57. Решить систему линейных уравнений численными методами

№	Коэффициенты уравнений					№	Коэффициенты уравнений				
	a_{i1}	a_{i2}	a_{i3}	a_{i4}	b_i		a_{i1}	a_{i2}	a_{i3}	a_{i4}	b_i
1	2					3	4				
1.	4,8	4,2	6,3	-15,5	3,1	2.	5,4	-2,5	9,2	-0,8	4,
	9,3	-6,7	5,8	1,5	-5,6		6,5	-9,3	-4,2	3,2	7,
	7,4	-8,4	-4,3	8,8	8,5		8,1	-1,5	5,3	-6,7	-2,
	8,1	-8,3	14,2	-7,2	4,4		24,1	3,3	-8,8	5,4	6,
3.	1,4	2,1	-3,3	1,1	11,5	4.	1,8	-1,3	-1,1	-1,2	-2,
	10,0	-1,7	1,1	-1,5	7,5		10,1	-10,9	-1,3	1,3	1,
	2,2	4,4	-1,1	-1,2	2,2		3,5	3,4	1,2	15,4	-5,
	1,1	1,3	1,2	1,4	3,2		1,3	1,1	-1,3	-1,1	-9,
5.	8,7	6,6	-5,7	1,5	-4,2	6.	9,3	-2,1	2,3	-4,1	6,
	5,8	-6,7	5,5	-4,5	7,2		0,4	-4,4	3,5	5,5	3,
	7,2	-5,7	-3,4	6,6	7,9		0,4	8,4	-7,4	-8,7	9,
	3,3	8,7	-15,7	-5,8	-3,0		2,3	-7,6	3,4	3,7	0,
7.	1,7	9,1	-20,7	-1,8	5,4	8.	1,1	1,3	-1,7	1,8	9,
	20,1	0,6	-30,1	-1,1	2,6		1,3	-11,7	1,8	1,4	-1,
	10,5	-20,9	30,2	0,5	8,7		1,2	-10,5	-1,7	-1,5	1,

		3,3	−0,7	3,3	20,2	−7,7		1,5	−0,5	1,8	−1,1	8,1
	9.	0,4	−5,3	4,3	−2,7	−1,9	10	22,7	10,2	−1,3	2,1	3,8
		13,4	−4,2	−5,4	2,1	6,7		39,1	1,7	−2,1	5,5	2,0
		16,2	−1,2	−6,5	4,2	9,2		3,3	−7,7	4,4	−5,2	2,2
		15,3	8,8	−6,7	−23,8	−7,1		1,8	−2,1	0,2	1,7	1,1
	11.	32,4	−2,1	−10,9	1,7	1,1	12.	4,2	−8,3	−4,4	6,2	6,5
		8,8	21,1	1,3	−2,2	2,5		9,3	4,2	−5,6	7,7	4,4
		−1,9	1,1	20,2	−4,5	8,9		6,8	−3,4	12,1	−6,2	9,2
		78,9	−1,7	−2,2	3,3	3		4,5	6,6	−1,8	−9,3	−2,0
	13.	7,3	12,4	−3,8	−14,1	6,8	14.	8,1	1,2	−9,1	1,7	10,0
		9,7	−7,7	2,5	6,6	−7,7		1,1	−1,7	7,2	−3,4	7,0
		9,6	6,6	14,4	−8,7	8,0		1,7	−1,8	10,0	2,2	1,0
		7,5	13,3	−8,3	3,7	9,0		1,3	1,7	−9,9	3,5	5,0
	15.	8,4	−8,3	−4,4	6,2	−7,0	16.	4,2	3,1	−4,2	8,5	12,8
		8,3	4,2	−5,6	7,7	8,8		6,3	−4,3	9,7	−5,8	−4,4
		5,8	−3,7	2,4	−6,2	9,1		8,4	−22,3	−5,3	4,7	6
		3,5	6,6	−9,2	−9,3	10,0		2,7	13,3	6,4	−9,4	8,5
	17.	4,2	3,1	−4,2	8,5	13,1	18.	8,4	−8,3	−4,4	6,2	7,0
		6,3	4,3	9,7	−5,8	−4,0		8,3	4,2	−5,6	7,7	8,8
		8,4	−22,3	−5,2	4,7	6,6		5,8	−3,7	2,4	−6,2	7,9
		2,7	13,3	6,4	−9,4	9,9		3,5	6,6	−9,2	−9,3	10,9
	19.	4,4	−5,3	4,3	−2,7	−1,0	20.	1,7	10,0	−1,3	2,1	−3,3
		3,4	−4,2	−5,4	2,1	7,7		3,1	1,7	−2,1	5,5	2,2
		6,2	−1,2	−6,5	4,2	9,0		3,3	−7,7	4,4	−5,2	2,2
		5,6	8,8	−6,7	−23,8	7,0		9,9	−2,1	0,2	1,7	0,9
	21.	6,1	6,1	−6,3	6,4	6,0	22	1,7	−1,7	1,9	−5,4	1,0

		1,1	-1,5	2,2	-3,8	3,9		1,1	-4,7	1,5	-1,7	2,8
		5,1	-5,0	4,9	-4,8	5,0		1,2	1,4	1,6	1,8	2,0
		1,8	1,9	2,0	-2,1	2,0		7,1	-1,3	-4,2	5,2	0,5
	23.	1,7	10,1	-1,3	2,1	3,3	24.	4,4	-5,3	4,3	-2,7	-1,2
		3,1	1,7	-2,1	5,5	2,2		3,4	-4,2	-5,4	2,1	7,0
		3,3	-7,7	4,4	-5,2	2,8		6,2	-1,2	-6,5	4,2	9,9
		10,9	-2,1	0,2	1,7	18,1		5,6	8,8	-6,7	-23,8	6,8
	25.	4,3	-2,1	2,3	-4,1	6,0	26.	5,7	6,6	-5,7	1,5	-4,0
		2,4	-4,4	3,5	5,5	3,0		8,8	-6,7	5,5	-4,5	7,0
		5,4	8,4	-7,4	-8,7	9,0		6,2	-5,7	-3,4	6,6	8,0
		6,3	-7,6	3,4	3,7	1,0		4,3	8,7	-15,7	-5,8	-3,0
	27.	3,8	4,2	6,3	-15,5	3,9	28.	5,7	-7,8	-5,6	-8,3	3,1
		8,3	-6,7	5,8	1,5	-5,5		3,1	-6,3	4,3	-6,1	6,6
		6,4	-8,4	-4,3	8,8	8,0		4,7	-2,8	5,6	-2,2	9,0
		7,1	-8,3	14,2	-7,2	4,8		8,5	2,7	-3,7	5,7	1,0
	29.	8,2	-3,2	4,3	1,1	-8,4	30.	4,4	-2,5	9,2	-0,8	4,0
		5,6	-12,7	5,1	-6,5	5,5		5,5	-9,3	-4,2	3,2	7,0
		5,7	3,4	-2,4	-2,3	4,0		7,1	-1,5	5,3	-6,7	-2,2
		6,8	13,3	-6,2	-8,7	9,0		14,1	3,3	-8,8	5,4	17,2

58. Построить интерполяционный многочлен Лагранжа для выбранной функций в заданном интервале (табличные значения:

№	Функции	№	Функции
1	2	3	4
1.	a) $(x-1)^2 \cdot \lg(x+11) - 1$	2.	a) $5 \cdot x - 8 \cdot \ln x - 8$
3.	a) $\sqrt{4x+7} - 3 \cos x$	4.	a) $\lg(x+5) - \cos x + 0,5$
5.	a) $\ln x - (x-1)^3$	6.	a) $2^{-x} - 10 - 0,5x^2$
7.	a) $2 \lg(x+7) - 5 \sin x$	8.	a) $\operatorname{tg}(0,4x + 0,4) - x^2$
9.	a) $2 \cdot \sin(x - 0,6) + x - 1,5$	10.	a) $(0,2x)^3 - \cos x + 1$

	11.	a) $\ln(x + 6,2) - 2 \sin(x - 1,4)$	12.	a) $\sqrt{x} - \cos(0,388x)$	
	13.	a) $x \cdot \log_3(x + 1) - 2$	14.	a) $2x^2 - 5 - 2^x$	
	15.	a) $2^x - 2 \cos x$ (при $x > -10$)	16.	a) $1,2 - \ln x - 4 \cos 2x$	
	17.	a) $e^{-2x} + 1 - 2x$	18.	a) $x^2 \cdot \cos 2x - 1$	
	19.	a) $2^{-x} - \sin x$ (при $x < 10$)	20.	a) $4x^4 - 6,2 - \cos 0,6x$	
	21.	a) $\frac{x}{2} - 2 \cdot \lg x - 1$	22.	a) $3 + 6x - 5^x$	
	23.	a) $5,01 \cdot \sin 2x - \sqrt{1 - x}$	24.	a) $5 \cdot x + 2 - 2 \cdot e^x$	
	25.	a) $x \cdot \lg(x + 1) - 10$	26.	a) $\sin(x - 0,1) - 0,2x$	
	27.	a) $10 \cos x - 0,1x^2$	28.	a) $1,5 - x - 2 \cdot \sin(x - 0,6)$	
	29.	a) $(x - 1)^2 \cdot 2^x - 1$	30.	a) $8 \cos x - x$	
59. Вычислить определенные интегралы с использованием квадратурных формул:					

№	Функции	$[a; b]$	№	Функции	$[a; b]$
1	2	3	4	5	6
1	a) $x^2 \operatorname{tg} \frac{x}{2}$;	$[1,5; 2,5]$;	2	a) $0,37e^{\sin x}$	$[0; 1]$
	б) e^{-x^2} ;	$[0; 1]$;		б) $0,5x + x \lg x$	$[1; 2]$
3	a) $3xe^{\cos x}$	$[0,2; 1,2]$	4	a) $(x+19)\sin\left(\frac{x}{3}\right)$	$[1; 2]$
	б) $\frac{1}{\sqrt[3]{1-x^2}}$	$[0; 0,5]$		б) $\frac{1}{x} \ln(x+2)$	$[2; 3]$
5	a) $\frac{3x^2 + \sin x}{x^2}$	$[0,1; 1,1]$	6	a) $\frac{1}{\sqrt{2x^2+1}}$	$[0,8; 2,8]$
	б) $\cos x^2$	$[0; 1]$		б) $\frac{3 \cos x}{2x+17}$	$[0; 1]$
7	a) $3x^2 + \operatorname{tg} x$	$[-0,5; 0,5]$	8	a) $(2x+0,6)\cos\left(\frac{x}{2}\right)$	$[1; 2]$
	б) $\sqrt[3]{3-2x^2}$	$[0; 0,5]$		б) $\frac{\cos(0,4x^2+1)}{2,3+\sin(1,5x+0,3)}$	$[0,4; 1,2]$
9	a) $4xe^{-x^2}$	$[-1; 0]$	10	a) $\frac{1+0,6x^2}{2,5+\sqrt{0,3x^2+1,6}}$	$[0,5; 2,3]$
	б) $\sqrt{2+\cos x}$	$[0; \frac{\pi}{2}]$		б) $\frac{x}{2} \ln\left(\frac{x^2}{2}\right)$	$[1,6; 3,2]$
11	a) $3x + \ln x$	$[1; 2]$	12	a) $\frac{1+0,3x^2}{0,9+\sqrt{1,2x^2+0,5}}$	$[1,2; 2,6]$
	б) $\frac{\sin x}{1+x^2}$	$[0; \frac{\pi}{4}]$		б) $\frac{\lg(x^2+1)}{x+1}$	$[0,8; 1,6]$

60. Применяя методы Эйлера и Рунге–Кутта решить уравнения (a), (б) (число шагов для каждого уравнения $n = 15$).

№	Уравнения		Начальные условия		h
	a) $y' = f(x, y)$	б) $y' = f(x, y)$	x_{0a}	y_{0a}	h_a
			$x_{0б}$	$y_{0б}$	$h_б$
1	2		3		4
1, 30	$y' = x + \sin \frac{y}{\sqrt{0,7}}$	$y' = x + y \sin(x^2 + y^2) - y^3$	1,4	1,2	0,1
			0	0	0,1
2, 29	$y' = x + \cos \frac{y}{\sqrt{10}}$	$y' = 1,2 - \sin(x + y^2) + \frac{y}{2y+x}$	0,8	0,6	0,1
			0	0,1	0,1

	3, 28	$y' = x + \cos \frac{y}{\sqrt{2}}$	$y' = 1,2 - \sin(x + y^2) + \frac{y}{2y + x}$	1,4 0	0,8 0,1	0,1 0,1
	4, 27	$y' = x + \sin \frac{y}{e}$	$y' = 1 + y \sin(x^2 + y^2) - y^2$	2,5 0	1,4 0	0,1 0,1
	5, 26	$y' = x + \cos \frac{y}{7}$	$y' = \frac{\cos y}{4y + x^2 + 2} - 2(y^2 - x)$	0,6 0	0,5 0	0,1 0,1
	6, 25	$y' = x + \sin \frac{y}{\pi}$	$y' = \cos(5x + y) + 5(x - y)$	5,3 0	1,7 0	0,1 0,1
	7, 24	$y' = x + \sin \frac{y}{\sqrt{2,8}}$	$y' = 1 + y \sin(x + y) + 2(y^2 + x)$	2,2 0	1,4 0	0,1 0,1
	8, 23	$y' = x + \cos \frac{y}{\pi}$	$y' = \frac{\cos y}{4y + x + 2} - 2(y^2 - 1)$	5,3 0	1,7 0	0,1 0,1
	9, 22	$y' = x + \sin \frac{y}{3}$	$y' = 1,2 - \sin(2x + y) + \frac{0,8y}{2y + x}$	4,6 0	1,6 0,1	0,1 0,1
	10, 21	$y' = x + \cos \frac{y}{2,25}$	$y' = \frac{\cos y}{y + 0,15x} - 0,5y^2$	2,2 0	1,4 0,1	0,1 0,1
	11, 20	$y' = x + \sin \frac{y}{\sqrt{10}}$	$y' = 1 + 0,6y \sin(x + y) - y^2$	0,8 0	0,6 0	0,1 0,1
	12, 19	$y' = x + \cos \frac{y}{e}$	$y' = \frac{\cos y}{1,75 + x} - 0,55y^2$	2,5 0	1,4 0	0,1 0,1
	13, 18	$y' = x + \sin \frac{y}{7}$	$y' = 1 + (1 - x) \sin x^2 - y^2$	0,6 0	0,5 0	0,1 0,1
	14, 17	$y' = x + \sin \frac{y}{\sqrt{3}}$	$y' = \cos(x + y) + 0,75(x - y)$	1,5 0	1,1 0	0,1 0,1
	15, 16	$y' = x + \cos \frac{y}{3}$	$y' = \frac{\cos y}{2 + x} + 0,3y^2$	2,6 0	1,6 0	0,1 0,1
	16, 14	$y' = x + \sin \frac{y}{\sqrt{5}}$	$y' = 1 + 0,6 \sin(x + y) - y^2$	2,6 0	1,8 0	0,1 0,1
	17, 13	$y' = x + \cos \frac{y}{\sqrt{11}}$	$y' = 1,1 - \sin(2x + y) + \frac{0,3y}{2 + x}$	2,5 0	2,1 0	0,1 0,1

18, 12	$y' = x + \sin \frac{y}{\sqrt{11}}$	$y' = \cos(x + y) + 0,5(x - y)$	1,2 0	0,6 0	0,1 0,1
19, 11	$y' = x + \cos \frac{y}{\sqrt{3}}$	$y' = 1 - \sin(2x + y) - \frac{0,1y}{2 + x}$	2,1 0	1,2 0	0,1 0,1
20, 10	$y' = x + \sin \frac{y}{\sqrt{15}}$	$y' = \frac{\cos y}{2 + x} - 0,3y^2$	1,1 0	0,2 0	0,1 0,1
21, 9	$y' = x + \sin \frac{y}{1,25}$	$y' = \cos(1,5x + y) + (x - y) + 1$	0,8 0	0,5 0	0,1 0,1
22, 8	$y' = x + \sin \frac{y}{\sqrt{1,3}}$	$y' = 1 - \sin(1,75x + y) + \frac{0,1}{2 + x}$	0,8 0	0,1 0	0,1 0,1
23, 7	$y' = x + \cos \frac{y}{\sqrt{1,3}}$	$y' = (0,8 - y^2) \cos x + 0,3y$	1,8 0	1,2 0	0,1 0,1
24, 6	$y' = x + \cos \frac{y}{\sqrt{2}}$	$y' = 1 - (x - 1) \sin y + 2(x + y)$	1,4 0	0,4 0	0,1 0,1
25, 5	$y' = x + \sin \frac{y}{\sqrt{0,3}}$	$y' = \cos(1,5x + 1) + 1,25(x - y) + 1$	0,6 0	0,5 0	0,1 0,1
26, 4	$y' = x + \sin \frac{y}{\sqrt{0,3}}$	$y' = \frac{\cos y}{1,5 + x} + 0,1(y^2 - 1)$	0,6 0	0,5 0	0,1 0,1
27, 3	$y' = x + \cos \frac{y}{\sqrt{0,3}}$	$y' = (1 - y^2) \cos x + 0,6y + 1$	2,1 0	0,7 0	0,1 0,1
28, 2	$y' = x + \cos \frac{y}{1,25}$	$y' = \cos(x - y) + \frac{1,25}{1 + x} - 1,25y^2$	0,8 0	0,4 0	0,1 0,1
29, 1	$y' = x + \sin \frac{y}{\sqrt{7}}$	$y' = 0,6 \sin x - 1,25y^2 + 1$	0,6 0	0,5 0	0,1 0,1
30, 15	$y' = x + \frac{y}{\sqrt{0,7}}$	$y' = \frac{\cos y}{1,5 + x} - 1,25y^2$	1,7 0	0,9 0	0,1 0,1

61. Найти минимум заданной целевой функции в заданном интервале с заданной точностью:

1. $f(x) = 24 - \frac{2}{3}x + \frac{1}{30}x^2$ в интервале $[5, 20]$, $\varepsilon = 1$.

$$2. \quad f(x) = (10x^3 + 3x^2 + x + 5)^2 \quad \text{в интервале } [2, 10], \varepsilon = 0,001.$$

$$3. \quad f(x) = 3x^4 + (x - 1)^2 \quad \text{в интервале } [0, 4], \varepsilon = 0,001.$$

$$4. \quad f(x) = 4x \cdot \sin x \quad \text{в интервале } [0, \pi], \varepsilon = 0,001.$$

$$5. \quad f(x) = 2(x - 3)^2 + e^{0.5x^2} \quad \text{в интервале } [0, 10], \varepsilon = 0,1.$$

$$6. \quad f(x) = -e^{-x} \cdot \ln(x) \quad \text{в интервале } [0, 2], \varepsilon = 0,005.$$

$$7. \quad f(x) = x^4 - 14x^3 + 60x^2 - 70x \quad \text{в интервале } [0, 2], \varepsilon = 0,01.$$

$$8. \quad f(x) = 40 - \frac{3}{4}x + \frac{1}{30}x^2 \quad \text{в интервале } [2, 30], \varepsilon = 1.$$

$$9. \quad f(x) = x^3 + \operatorname{ctg}(x) + e^x, \quad \text{в интервале } [0,1; 1], \varepsilon = 0,001.$$

$$10. \quad f(x) = 5 \cdot (x - 2)^2 + e^{0.5 \cdot x^2} \quad \text{в интервале } [0, 10], \varepsilon = 0,1.$$

$$11. \quad f(x) = 2x^2 + \frac{16}{x} \quad \text{в интервале } [1, 5], \varepsilon = 0,001.$$

$$12. \quad f(x) = 0.1x^3 - 2x^2 + 10x \quad \text{в интервале } [2, 4], \varepsilon = 0,01.$$

$$13. \quad f(x) = (100 - x)^2 \quad \text{в интервале } [60, 150], \varepsilon = 0,1.$$

$$14. \quad f(x) = -x^3 + 3x^2 + 10 \quad \text{в интервале } [2, 4], \varepsilon = 0,01.$$

$$15. \quad f(x) = x^4 - 10x^3 + 50x^2 - 20x \quad \text{в интервале } [0, 2], \varepsilon = 0,01.$$

$$16. \quad f(x) = 100(x - 0,24)^2 \quad \text{в интервале } [0, 1], \varepsilon = 0,01.$$

$$17. \quad f(x) = \frac{127}{4}x^2 - \frac{61}{4}x + 2 \quad \text{в интервале } [0, 1], \varepsilon = 0,001.$$

$$18. \quad f(x) = x^2 - 6x + 14 \quad \text{в интервале } [-2, 4], \varepsilon = 0,01.$$

$$19. \quad f(x) = 5x^6 - 36x^5 + \frac{165}{42}x^4 - 60x^3 + 36 \quad \text{в интервале } [0,1; 5], \varepsilon = 0,01.$$

$$20. \quad f(x) = x^2 - 6x + 14 \quad \text{в интервале } [-2, 4], \varepsilon = 0,01.$$

$$21. \quad f(x) = 5x^6 - 36x^5 + \frac{165}{42}x^4 - 60x^3 + 36 \quad \text{в интервале } [2,2; 4,2], \varepsilon = 0,01.$$

$$22. \quad f(x) = x^2 + 6x + 12 \quad \text{в интервале } [-4, 1], \varepsilon = 0,01.$$

$$23. \quad f(x) = 4x - \frac{16}{x^2} \quad \text{в интервале } [0, 2], \varepsilon = 0,01.$$

$$24. \quad f(x) = 2x^2 + \frac{16}{x} \quad \text{в интервале } [0, 2], \varepsilon = 0,01.$$

62. Найти минимум многомерной целевой функции с заданной точностью:

1. $f(x_1, x_2) = 6x_1 + 2x_1^2 - 2x_1x_2 + 2x_2^2$, $x_1^0 = -1, x_2^0 = -1, \varepsilon = 0,001$.

2. $f(x_1, x_2) = x_1 + x_2^2 + ((x_1 + x_2 - 10)/3)^2$, $x_1^0 = -1, x_2^0 = -1, \varepsilon = 0,001$.

3. $f(x_1, x_2) = (x_1 - 1)^2 + 100(x_1 - x_2)^2$, $x_1^0 = 3, x_2^0 = 4, \varepsilon = 0,001$.

4. $f(x_1, x_2) = 5(x_1 - 3)^2 + (x_2 - 5)^2$, $x_1^0 = 0, x_2^0 = 0, \varepsilon = 0,001$.

5. , $x_1^0 = 1, x_2^0 = 2, \varepsilon = 0,001$.

6. , $x_1^0 = 0, x_2^0 = 3, \varepsilon = 0,001$.

7. , $x_1^0 = 1, x_2^0 = 1, \varepsilon = 0,001$.

8. , $x_1^0 = 3, x_2^0 = 5, \varepsilon = 0,001$.

9. $f(x_1, x_2) = 5x_1 + 4x_1x_2 + x_2^2 - 16x_1^2 - 12x_2$, $x_1^0 = 1, x_2^0 = 1, \varepsilon = 0,001$.

10. $f(x_1, x_2) = 2x_1^2 + 2x_2^2 + x_1x_2 - 11x_1 - 8x_2$,

$x_1^0 = -3, x_2^0 = -5, \varepsilon = 0,001$.

11. $f(x_1, x_2) = x_1 - x_2 + 2x_1^2 + 2x_1x_2 + x_2^2$, $x_1^0 = 1, x_2^0 = 1, \varepsilon = 0,001$.

12. $f(x_1, x_2) = x_1^2 + x_2^2 + x_1x_2$, $x_1^0 = 1, x_2^0 = 1, \varepsilon = 0,001$.

13. $f(x_1, x_2) = x_1^2 + 16x_2^2$, $x_1^0 = 2, x_2^0 = 2, \varepsilon = 0,001$.

14. $f(x_1, x_2) = (1 - x_1)^2 + (x_1 - x_2)^2$, $x_1^0 = -5, x_2^0 = -8, \varepsilon = 0,001$.

15. $f(x_1, x_2) = x_1^2 + 4x_2^2 + 1$, $x_1^0 = 3, x_2^0 = 5, \varepsilon = 0,001$.

16. $f(x_1, x_2) = (x_1^2 - x_2)^2 + (x_1 - 1)^2$, $x_1^0 = -1, x_2^0 = -2, \varepsilon = 0,001$.

17. $f(x_1, x_2) = 10(x_1^2 - x_2)^2 + (x_1 - 1)^2$, $x_1^0 = -1, x_2^0 = -1, \varepsilon = 0,001$.

18. $f(x_1, x_2) = x_1 + 2x_2^2 + e^{x_1^2 + x_2^2}$, $x_1^0 = 1, x_2^0 = 0, \varepsilon = 0,001$.

19. $f(x_1, x_2) = 10x_1^2 - 4x_1x_2 + 7x_2^2 - 4\sqrt{5}(5x_1 + x_2) - 16$,

$x_1^0 = 0, x_2^0 = -\sqrt{5}, \varepsilon = 0,001$.

20. $f(x_1, x_2) = -x_1^2 - x_2^2 + x_1x_2 - x_1 + 2x_2$,

$x_1^0 = 0, x_2^0 = 0, \varepsilon = 0,001$.

$$21. f(x_1, x_2) = (x_1^2 + x_2^2 - 1)^2 + (x_1 + x_2 - 1)^2, \quad x_1^0 = 3, x_2^0 = 0, \varepsilon = 0,1.$$

$$22. f(x_1, x_2) = (x_1^2 + x_2^2 - 11)^2 + (x_1 + x_2^2 - 7)^2,$$

$$x_1^0 = 0, x_2^0 = 0, \varepsilon = 0,1.$$

$$23. f(x_1, x_2) = x_1^4 + x_2^4 + 2x_1^2 x_2^2 - 4x_1 + 3, \quad x_1^0 = 0, x_2^0 = -1, \varepsilon = 0,1.$$

$$24. f(x_1, x_2) = x_1^3 + x_2^2 - 3x_1 - 2x_2 + 2, \quad x_1^0 = 0, x_2^0 = 0, \varepsilon = 0,1.$$

$$25. f(x_1, x_2) = x_1^3 + x_1 x_2 - x_2^2 x_1^2, \quad x_1^0 = 1, x_2^0 = 1, \varepsilon = 0,1.$$

**63. Построить математическую модель произвольной
производственно-экономической задачи планирования производства.**

64. Построить математическую модель задачи о банке.

65. Решить стандартную задачу линейного программирования:

66.	$\begin{cases} z = 3x_1 + 5x_2 \\ x_1 + 3x_2 \geq 7 \\ 2x_1 + 3x_2 \leq 12 \\ 2x_1 + 4x_2 \geq 1 \\ x_1 \geq 0 \\ x_2 \geq 0 \end{cases}$	$\begin{cases} z = 5x_1 + 2x_2 \\ x_1 + 4x_2 \geq 2 \\ 2x_1 + 5x_2 \leq 12 \\ -3x_1 + 4x_2 \geq 1 \\ x_1 \geq 0 \\ x_2 \geq 0 \end{cases}$	$\begin{cases} z = 4x_1 - 2x_2 \\ x_1 + 4x_2 \geq 11 \\ 5x_1 - 3x_2 \leq 23 \\ 6x_1 - 8x_2 \geq 2 \\ x_1 \geq 0 \\ x_2 \geq 0 \end{cases}$	$\begin{cases} z = -4x_1 + 7x_2 \\ 5x_1 + 4x_2 \geq 13 \\ 7x_1 + 3x_2 \leq 21 \\ -3x_1 + 8x_2 \geq 1 \\ x_1 \geq 0 \\ x_2 \geq 0 \end{cases}$
67.	$\begin{cases} z = 3x_1 + 2x_2 \\ 9x_1 + 2x_2 \leq 50 \\ 3x_1 - 5x_2 \geq 2 \\ 2x_1 + 2x_2 \geq 3 \\ x_1 \geq 0 \\ x_2 \geq 0 \end{cases}$	$\begin{cases} z = -x_1 + 3x_2 \\ 2x_1 + 2x_2 \leq 31 \\ 4x_1 - 7x_2 \geq 22 \\ 3x_1 + x_2 \geq 1 \\ x_1 \geq 0 \\ x_2 \geq 0 \end{cases}$	$\begin{cases} z = 5x_1 + 2x_2 \\ 3x_1 - 4x_2 \leq 8 \\ 5x_1 + 2x_2 \geq 1 \\ -2x_1 + 11x_2 \leq 11 \\ x_1 \geq 0 \\ x_2 \geq 0 \end{cases}$	$\begin{cases} z = x_1 + x_2 \\ x_1 + 6x_2 \geq 6 \\ 15x_1 - 3x_2 \leq 30 \\ 2x_1 - 3x_2 \geq 1 \\ x_1 \geq 0 \\ x_2 \geq 0 \end{cases}$
68.	$\begin{cases} z = -2x_1 + 6x_2 \\ 7x_1 - 2x_2 \geq 15 \\ x_1 + 2x_2 \leq 22 \\ -3x_1 + 2x_2 \geq 2 \\ x_1 \geq 0 \\ x_2 \geq 0 \end{cases}$	$\begin{cases} z = 6x_1 + 3x_2 \\ x_1 + 46x_2 \geq 3 \\ 3x_1 + 4x_2 \leq 12 \\ -2x_1 + 4x_2 \geq 2 \\ x_1 \geq 0 \\ x_2 \geq 0 \end{cases}$	$\begin{cases} z = 4x_1 - x_2 \\ 3x_1 + x_2 \geq 6 \\ -2x_1 + 3x_2 \geq 4 \\ -x_1 + 4x_2 \leq 10 \\ x_1 \geq 0 \\ x_2 \geq 0 \end{cases}$	$\begin{cases} z = 3x_1 + 2x_2 \\ x_1 + 2x_2 \geq 1 \\ x_1 \leq 3 \\ 3x_1 + 4x_2 \leq 15 \\ x_1 \geq 0 \\ x_2 \geq 0 \end{cases}$
69.	$\begin{cases} z = 3x_1 + 2x_2 \\ 6x_1 + 4x_2 \leq 18 \\ 2x_2 \geq 1 \\ 2x_1 + x_2 \geq 5 \\ x_1 \geq 0 \\ x_2 \geq 0 \end{cases}$	$\begin{cases} z = x_1 + x_2 \\ x_1 + x_2 \leq 9 \\ x_1 \geq 2 \\ -2x_1 + 8x_2 \leq 31 \\ x_1 \geq 0 \\ x_2 \geq 0 \end{cases}$	$\begin{cases} z = 9x_1 - 6x_2 \\ 10x_1 - 11x_2 \leq 70 \\ -x_1 + 12x_2 \leq 24 \\ 6x_1 - 4x_2 \geq 22 \\ x_1 \geq 0 \\ x_2 \geq 0 \end{cases}$	$\begin{cases} z = 6x_1 - 2x_2 \\ x_1 + 2x_2 \geq 4 \\ 5x_1 - 13x_2 \geq 5 \\ 4x_1 - 2x_2 \leq 32 \\ x_1 \geq 0 \\ x_2 \geq 0 \end{cases}$
70.	$\begin{cases} z = 7x_1 - 5x_2 \\ 6x_1 - 3x_2 \leq 50 \\ x_2 \leq 1 \\ 9x_1 + 3x_2 \geq 7 \\ x_1 \geq 0 \\ x_2 \geq 0 \end{cases}$	$\begin{cases} z = 4x_1 - 2x_2 \\ 4x_1 + 3x_2 \geq 3 \\ x_1 - 2x_2 \leq 10 \\ 3x_2 \leq 11 \\ x_1 \geq 0 \\ x_2 \geq 0 \end{cases}$	$\begin{cases} z = x_1 + x_2 \\ x_1 + x_2 \leq 7 \\ 3x_1 - x_2 \geq 2 \\ -x_1 + 5x_2 \leq 55 \\ x_1 \geq 0 \\ x_2 \geq 0 \end{cases}$	$\begin{cases} z = 3x_1 + 4x_2 \\ 7x_1 + x_2 \leq 64 \\ 2x_1 - x_2 \geq 11 \\ -3x_1 + 13x_2 \leq 26 \\ x_1 \geq 0 \\ x_2 \geq 0 \end{cases}$

71. Решить транспортную задачу:

72. С трех складов A_1, A_2, A_3 необходимо доставить овощи в пять торговых точек B_1, B_2, B_3, B_4, B_5 . Требуется закрепить склады за торговыми точками так, чтобы общая сумма затрат на перевозку была минимальной.

Числовые данные задачи представлены в следующей таблице:

Склады	Торговые точки					Объём вывоза, т
	B_1	B_2	B_3	B_4	B_5	
	Стоимость перевозки 1 т груза, руб					
A_1	a	3	b	4	2	40
A_2	6	2	c	1	7	150
A_3	d	e	2	f	4	100
Объём вывоза, т	20	80	90	60	40	290

Варианты задач:

Вариант	a	b	c	d	e	f	Вариант	a	b	c	d	e	f
1	7	5	3	3	5	6	16	3	2	2	4	5	6
2	5	4	8	7	1	2	17	6	9	4	1	4	4
3	2	5	6	8	1	4	18	1	5	7	5	2	4
4	3	3	4	7	2	8	19	2	5	7	4	6	4
5	8	5	4	4	7	6	20	3	2	3	4	5	8
6	2	5	3	3	4	7	21	2	1	4	5	3	5
7	9	5	7	4	7	1	22	3	6	5	6	2	1
8	9	5	8	2	3	5	23	4	5	7	1	2	5
9	8	1	4	7	3	5	24	2	1	3	2	1	4

10	8	4	5	6	7	7	25	2	2	4	7	6	1
11	2	1	3	4	7	5	26	4	2	6	4	1	2
12	3	4	6	7	8	5	27	6	9	3	7	8	4
13	1	1	3	2	4	2	28	5	4	2	7	2	3
14	2	3	5	4	4	1	29	5	2	8	4	1	3
15	5	4	1	2	3	3	30	3	1	3	2	4	7

73. На четыре строительных площадки A_1, A_2, A_3, A_4 поступает кирпич с трех заводов B_1, B_2, B_3 . Суточная потребность в кирпиче на строительных площадках равна соответственно: 40, 25, 35 и 40 тыс. шт. Производительность заводов за день составляет соответственно 30, 50, 45 тыс. шт.

Транспортные расходы заводов на перевозку на 1 тыс. шт. по строительным площадкам (в тыс. руб.) приведены в следующей таблице:

Заводы	Строительные площадки				Производительность заводов за день, тыс. шт.
	A ₁	A ₂	A ₃	A ₄	
	Транспортные расходы тыс. руб. /на 1 тыс. шт.				
B ₁	12	c	14	a	30
B ₂	b	20	18	17	50
B ₃	19	d	16	e	45
Суточная потребность, тыс. шт.	40	25	35	40	

Варианты задач:

Вариант	a	b	c	d	e	f	Вариант	a	b	c	d	e	f
1	13	14	13	10	9	12	16	15	17	14	13	15	13
2	14	10	11	12	11	14	17	14	10	12	14	13	11

3	10	8	12	15	19	21	18	22	18	17	12	13	10
4	20	19	18	17	14	16	19	10	11	14	17	15	16
5	13	15	14	17	10	21	20	11	12	17	21	14	20
6	21	14	13	12	12	11	21	21	15	16	18	17	14
7	14	14	18	17	12	14	22	20	18	14	17	13	11
8	13	12	14	15	17	18	23	11	12	11	15	18	14
9	21	14	17	16	18	19	24	12	14	17	21	13	15
10	14	12	13	15	10	11	25	21	15	17	18	11	12
11	21	24	15	18	17	32	26	21	15	17	18	19	14
12	15	21	22	14	17	36	27	20	14	18	17	13	11
13	16	18	16	14	12	15	28	10	12	15	18	12	10
14	21	14	17	30	15	14	29	11	12	15	21	10	12
15	21	14	15	17	10	11	30	15	16	13	12	11	12

Динамическое программирование.
Распределение средств между отраслями.
Вариант №1

Количество средств – 7. Прибыль отраслей в зависимости от количества вложенных средств - в таблице:

Средств вложено	1 отрасль	2 отрасль	3 отрасль
1	4	2	3
2	6	b	4
3	a	10	c
4	12	12	10
5	15	14	11

где
a=7,

b=3,

c=5.

Динамическое программирование.
Распределение средств между отраслями.
Вариант №2

Количество средств – 7. Прибыль отраслей в зависимости от количества вложенных средств - в таблице:

Средств вложено	1 отрасль	2 отрасль	3 отрасль
1	4	2	3
2	6	b	4
3	a	10	c
4	12	12	10
5	15	14	11

где
a=9,

b=7,

c=9.

**Динамическое программирование.
Распределение средств между отраслями.
Вариант №3**

Количество средств – 7. Прибыль отраслей в зависимости от количества вложенных средств - в таблице:

Средств вложено	1 отрасль	2 отрасль	3 отрасль
1	4	2	3
2	6	b	4
3	a	10	c
4	12	12	10
5	15	14	11

где
a=11,

b=3,

c=7.

**Динамическое программирование.
Распределение средств между отраслями.
Вариант №4**

Количество средств – 7. Прибыль отраслей в зависимости от количества вложенных средств - в таблице:

Средств вложено	1 отрасль	2 отрасль	3 отрасль
1	4	2	3
2	6	b	4
3	a	10	c
4	12	12	10

где
a=7,

b=5,

c=5.

5	15	14	11
---	----	----	----

**Динамическое программирование.
Распределение средств между отраслями.
Вариант №5**

Количество средств – 7. Прибыль отраслей в зависимости от количества вложенных средств - в таблице:

Средств вложено	1 отрасль	2 отрасль	3 отрасль
1	4	2	3
2	6	b	4
3	a	10	c
4	12	12	10
5	15	14	11

где
a=9,

b=3,

c=9.

**Динамическое программирование.
Распределение средств между отраслями.
Вариант №6**

Количество средств – 7. Прибыль отраслей в зависимости от количества вложенных средств - в таблице:

Средств вложено	1 отрасль	2 отрасль	3 отрасль
1	4	2	3
2	6	b	4
3	a	10	c
4	12	12	10
5	15	14	11

где
a=11,

b=5,

c=5.

**Динамическое программирование.
Распределение средств между отраслями.
Вариант №7**

Количество средств – 7. Прибыль отраслей в зависимости от количества вложенных средств - в таблице:

Средств вложено	1 отрасль	2 отрасль	3 отрасль
1	4	2	3
2	6	b	4
3	a	10	c
4	12	12	10
5	15	14	11

где
 $a=7$,
 $b=7$,
 $c=7$.

**Динамическое программирование.
Распределение средств между отраслями.
Вариант №8**

Количество средств – 7. Прибыль отраслей в зависимости от количества вложенных средств - в таблице:

Средств вложено	1 отрасль	2 отрасль	3 отрасль
1	4	2	3
2	6	b	4
3	a	10	c
4	12	12	10
5	15	14	11

где $a=9$,
 $b=9$,
 $c=7$.

**Динамическое программирование.
Распределение средств между отраслями.
Вариант №9**

Количество средств – 7. Прибыль отраслей в зависимости от количества вложенных средств - в таблице:

Средств вложено	1 отрасль	2 отрасль	3 отрасль
1	4	2	3
2	6	b	4
3	a	10	c
4	12	12	10
5	15	14	11

где
 $a=11$,
 $b=7$,
 $c=9$.

Динамическое программирование.
Распределение средств между отраслями.
 Вариант №10

Количество средств – 7. Прибыль отраслей в зависимости от количества вложенных средств - в таблице:

Средств вложено	1 отрасль	2 отрасль	3 отрасль
1	4	2	3
2	6	b	4
3	a	10	c
4	12	12	10
5	15	14	11

где
a=7,

b=9,

c=5.

Динамическое программирование.
Распределение средств между отраслями.
 Вариант №11

Количество средств – 7. Прибыль отраслей в зависимости от количества вложенных средств - в таблице:

Средств вложено	1 отрасль	2 отрасль	3 отрасль
1	4	2	3
2	6	b	4
3	a	10	c
4	12	12	10
5	15	14	11

где
a=9,

b=5,

c=9.

Динамическое программирование.
Распределение средств между отраслями.
 Вариант №12

Количество средств – 7. Прибыль отраслей в зависимости от количества вложенных средств - в таблице:

Средств вложено	1 отрасль	2 отрасль	3 отрасль

1	4	2	3
2	6	b	4
3	a	10	c
4	12	12	10
5	15	14	11

где
a=11,

b=9,

c=5.

Динамическое программирование.

Распределение средств между двумя предприятиями в течение n лет.

Вариант №1

Распределение средств на 3 года, количество средств в начале – 30 ед.

Функции прибыли:

Функции возврата:

Данные для варианта

$$f_1 = ax$$

$$\varphi_1 = 0,7x$$

$$a=0,3$$

$$f_2 = by$$

$$\varphi_2 = 0,9y$$

$$b=0,2$$

Динамическое программирование.

Распределение средств между двумя предприятиями в течение n лет.

Вариант №2

Распределение средств на 3 года, количество средств в начале – 30 ед.

Функции прибыли:

Функции возврата:

Данные для варианта

$$f_1 = ax$$

$$\varphi_1 = 0,7x$$

$$a=0,4$$

$$f_2 = by$$

$$\varphi_2 = 0,9y$$

$$b=0,2$$

Динамическое программирование.

Распределение средств между двумя предприятиями в течение n лет.

Вариант №3

Распределение средств на 3 года, количество средств в начале – 30 ед.

Функции прибыли:

Функции возврата:

Данные для варианта

$$f_1 = ax$$

$$\varphi_1 = 0,7x$$

$$a=0,4$$

$$f_2 = by$$

$$\varphi_2 = 0,9y$$

$$b=0,3$$

Динамическое программирование.

Распределение средств между двумя предприятиями в течение n лет.

Вариант №4

Распределение средств на 3 года, количество средств в начале – 30 ед.

	<p>Функции прибыли:</p> $f_1 = ax$ $f_2 = by$ <p style="text-align: center;">Динамическое программирование.</p> <p style="text-align: center;">Распределение средств между двумя предприятиями в течение n лет.</p> <p style="text-align: center;">Вариант №5</p> <p>Распределение средств на 3 года, количество средств в начале – 30 ед.</p>	<p>Функции возврата:</p> $\varphi_1 = 0,7x$ $\varphi_2 = 0,9y$ <p>Функции возврата:</p> $\varphi_1 = 0,7x$ $\varphi_2 = 0,9y$ <p>Функции возврата:</p> $\varphi_1 = 0,7x$ $\varphi_2 = 0,9y$ <p style="text-align: center;">Динамическое программирование.</p> <p style="text-align: center;">Распределение средств между двумя предприятиями в течение n лет.</p> <p style="text-align: center;">Вариант №6</p> <p>Распределение средств на 3 года, количество средств в начале – 30 ед.</p> <p>Функции возврата:</p> $\varphi_1 = 0,7x$ $\varphi_2 = 0,9y$ <p style="text-align: center;">Динамическое программирование.</p> <p style="text-align: center;">Распределение средств между двумя предприятиями в течение n лет.</p> <p style="text-align: center;">Вариант №7</p> <p>Распределение средств на 3 года, количество средств в начале – 30 ед.</p> <p>Функции возврата:</p> $\varphi_1 = 0,7x$ $\varphi_2 = 0,9y$ <p style="text-align: center;">Динамическое программирование.</p> <p style="text-align: center;">Распределение средств между двумя предприятиями в течение n лет.</p> <p style="text-align: center;">Вариант №8</p> <p>Распределение средств на 3 года, количество средств в начале – 30 ед.</p>	<p>Данные для варианта:</p> <p>a=0,5 b=0,2</p> <p>Данные для варианта:</p> <p>a=0,5 b=0,3</p> <p>Данные для варианта:</p> <p>a=0,5 b=0,4</p> <p>Данные для варианта:</p> <p>a=0,6 b=0,2</p>
--	---	--	---

Функции прибыли:

$$f_1 = ax$$

$$f_2 = by$$

Функции возврата:

$$\varphi_1 = 0,7x$$

$$\varphi_2 = 0,9y$$

Данные для варианта:

$$a=0,6$$

$$b=0,3$$

Динамическое программирование.

Распределение средств между двумя предприятиями в течение n лет.

Вариант №9

Распределение средств на 3 года, количество средств в начале – 30 ед.

Функции прибыли:

$$f_1 = ax$$

$$f_2 = by$$

Функции возврата:

$$\varphi_1 = 0,7x$$

$$\varphi_2 = 0,9y$$

Данные для варианта:

$$a=0,6$$

$$b=0,4$$

Динамическое программирование.

Распределение средств между двумя предприятиями в течение n лет.

Вариант №10

Распределение средств на 3 года, количество средств в начале – 30 ед.

Функции прибыли:

$$f_1 = ax$$

$$f_2 = by$$

Функции возврата:

$$\varphi_1 = 0,7x$$

$$\varphi_2 = 0,9y$$

Данные для варианта:

$$a=0,6$$

$$b=0,5$$

Динамическое программирование.

Замена оборудования.

Вариант №1

Цена на новое оборудование: $p = a$

Остаточная стоимость: $S = 3$

Прибыль (R) и расходы на эксплуатацию (U) в зависимости от возраста оборудования t в таблице:

	0	1	2	3	4	5
R	25	25	b	19	17	15
U	9	9	11	12	13	14

Данные для варианта:

$$a = 23$$

$$b = 7$$

Динамическое программирование.

Замена оборудования.

Вариант №2

Цена на новое оборудование: $p = a$

Остаточная стоимость: $S = 3$

Прибыль (R) и расходы на эксплуатацию (U) в зависимости от возраста оборудования t в

таблице:

	0	1	2	3	4	5
R	25	25	b	19	17	15
U	9	9	11	12	13	14

Данные для варианта

a =23

b =9

Динамическое программирование.

Замена оборудования.

Вариант №3

Цена на новое оборудование: $p = a$

Остаточная стоимость: $s = 3$

Прибыль (R) и расходы на эксплуатацию (U) в зависимости от возраста оборудования t в таблице:

	0	1	2	3	4	5
R	25	25	b	19	17	15
U	9	9	11	12	13	14

Данные для варианта

a =22

b =7

Динамическое программирование.

Замена оборудования.

Вариант №4

Цена на новое оборудование: $p = a$

Остаточная стоимость: $s = 3$

Прибыль (R) и расходы на эксплуатацию (U) в зависимости от возраста оборудования t в таблице:

	0	1	2	3	4	5
R	25	25	b	19	17	15
U	9	9	11	12	13	14

Данные для варианта

a =22

b =9

Динамическое программирование.

Замена оборудования.

Вариант №5

Цена на новое оборудование: $p = a$

Остаточная стоимость: $s = 3$

Прибыль (R) и расходы на эксплуатацию (U) в зависимости от возраста оборудования t в таблице:

	0	1	2	3	4	5
R	25	25	b	19	17	15
U	9	9	11	12	13	14

Данные для варианта

a =21

b =7

Динамическое программирование.

Замена оборудования.

Вариант №6

Цена на новое оборудование: $p = a$

Остаточная стоимость: $S = 3$

Прибыль (R) и расходы на эксплуатацию (U) в зависимости от возраста оборудования t в таблице:

	0	1	2	3	4	5
R	25	25	b	19	17	15
U	9	9	11	12	13	14

Данные для варианта

$a = 21$

$b = 8$

Динамическое программирование.

Замена оборудования.

Вариант №7

Цена на новое оборудование: $p = a$

Остаточная стоимость: $S = 3$

Прибыль (R) и расходы на эксплуатацию (U) в зависимости от возраста оборудования t в таблице:

	0	1	2	3	4	5
R	25	25	b	19	17	15
U	9	9	11	12	13	14

Данные для варианта

$a = 21$

$b = 9$

Динамическое программирование.

Замена оборудования.

Вариант №8

Цена на новое оборудование: $p = a$

Остаточная стоимость: $S = 3$

Прибыль (R) и расходы на эксплуатацию (U) в зависимости от возраста оборудования t в таблице:

	0	1	2	3	4	5
R	25	25	b	19	17	15
U	9	9	11	12	13	14

Данные для варианта

$a = 20$

$b = 7$

Динамическое программирование.

Замена оборудования.

Вариант №9

Цена на новое оборудование: $p = a$

Остаточная стоимость: $S = 3$

Прибыль (R) и расходы на эксплуатацию (U) в зависимости от возраста оборудования t в таблице:

	0	1	2	3	4	5
R	25	25	b	19	17	15
U	9	9	11	12	13	14

Данные для варианта:

a =20

b =8

Динамическое программирование.

Замена оборудования.

Вариант №10

Цена на новое оборудование: $p = a$

Остаточная стоимость: $s = 3$

Прибыль (R) и расходы на эксплуатацию (U) в зависимости от возраста оборудования t в таблице:

	0	1	2	3	4	5
R	25	25	b	19	17	15
U	9	9	11	12	13	14

Данные для варианта:

a =20

b =9

Динамическое программирование.

Распределение средств между отраслями.

Вариант №1

Количество средств – 7. Прибыль отраслей в зависимости от количества вложенных средств - в таблице:

Средств вложено	1 отрасль	2 отрасль	3 отрасль
1	4	2	3
2	6	b	4
3	a	10	c
4	12	12	10
5	15	14	11

где
a=7,

b=3,

c=5.

Динамическое программирование.

Распределение средств между отраслями.

Вариант №2

Количество средств – 7. Прибыль отраслей в зависимости от количества вложенных средств - в таблице:

Средств вложено	1 отрасль	2 отрасль	3 отрасль

1	4	2	3
2	6	b	4
3	a	10	c
4	12	12	10
5	15	14	11

где
 $a=9$,
 $b=7$,
 $c=9$.

Динамическое программирование.
Распределение средств между отраслями.
Вариант №3

Количество средств – 7. Прибыль отраслей в зависимости от количества вложенных средств - в таблице:

Средств вложено	1 отрасль	2 отрасль	3 отрасль
1	4	2	3
2	6	b	4
3	a	10	c
4	12	12	10
5	15	14	11

где
 $a=11$,
 $b=3$,
 $c=7$.

Динамическое программирование.
Распределение средств между отраслями.
Вариант №4

Количество средств – 7. Прибыль отраслей в зависимости от количества вложенных средств - в таблице:

Средств вложено	1 отрасль	2 отрасль	3 отрасль
1	4	2	3
2	6	b	4
3	a	10	c
4	12	12	10
5	15	14	11

где
 $a=7$,
 $b=5$,
 $c=5$.

Динамическое программирование.
Распределение средств между отраслями.
Вариант №5

Количество средств – 7. Прибыль отраслей в зависимости от количества вложенных средств - в таблице:

Средств вложено	1 отрасль	2 отрасль	3 отрасль
1	4	2	3
2	6	b	4
3	a	10	c
4	12	12	10
5	15	14	11

где
a=9,

b=3,

c=9.

**Динамическое программирование.
Распределение средств между отраслями.
Вариант №6**

Количество средств – 7. Прибыль отраслей в зависимости от количества вложенных средств - в таблице:

Средств вложено	1 отрасль	2 отрасль	3 отрасль
1	4	2	3
2	6	b	4
3	a	10	c
4	12	12	10
5	15	14	11

где
a=11,

b=5,

c=5.

**Динамическое программирование.
Распределение средств между отраслями.
Вариант №7**

Количество средств – 7. Прибыль отраслей в зависимости от количества вложенных средств - в таблице:

Средств вложено	1 отрасль	2 отрасль	3 отрасль
1	4	2	3
2	6	b	4
3	a	10	c

где
a=7,

b=7,

4	12	12	10
5	15	14	11

$c=7$.

Динамическое программирование.
Распределение средств между отраслями.
 Вариант №8

Количество средств – 7. Прибыль отраслей в зависимости от количества вложенных средств - в таблице:

Средств вложено	1 отрасль	2 отрасль	3 отрасль
1	4	2	3
2	6	b	4
3	a	10	c
4	12	12	10
5	15	14	11

где $a=9$,
 $b=9$,
 $c=7$.

Динамическое программирование.
Распределение средств между отраслями.
 Вариант №9

Количество средств – 7. Прибыль отраслей в зависимости от количества вложенных средств - в таблице:

Средств вложено	1 отрасль	2 отрасль	3 отрасль
1	4	2	3
2	6	b	4
3	a	10	c
4	12	12	10
5	15	14	11

где $a=11$,
 $b=7$,
 $c=9$.

Динамическое программирование.
Распределение средств между отраслями.
 Вариант №10

Количество средств – 7. Прибыль отраслей в зависимости от количества вложенных средств - в таблице:

Средств вложено	1 отрасль	2 отрасль	3 отрасль
1	4	2	3
2	6	b	4
3	a	10	c
4	12	12	10
5	15	14	11

где
 $a=7$,
 $b=9$,
 $c=5$.

**Динамическое программирование.
Распределение средств между отраслями.
Вариант №11**

Количество средств – 7. Прибыль отраслей в зависимости от количества вложенных средств - в таблице:

Средств вложено	1 отрасль	2 отрасль	3 отрасль
1	4	2	3
2	6	b	4
3	a	10	c
4	12	12	10
5	15	14	11

где
 $a=9$,
 $b=5$,
 $c=9$.

**Динамическое программирование.
Распределение средств между отраслями.
Вариант №12**

Количество средств – 7. Прибыль отраслей в зависимости от количества вложенных средств - в таблице:

Средств вложено	1 отрасль	2 отрасль	3 отрасль
1	4	2	3
2	6	b	4
3	a	10	c
4	12	12	10
5	15	14	11

где
 $a=11$,
 $b=9$,
 $c=5$.

Динамическое программирование.

Распределение средств между двумя предприятиями в течение n лет.

Вариант №1

Распределение средств на 3 года, количество средств в начале – 30 ед.

Функции прибыли:

Функции возврата:

Данные для варианта

$$f_1 = ax$$

$$\varphi_1 = 0,7x$$

$$a=0,3$$

$$f_2 = by$$

$$\varphi_2 = 0,9y$$

$$b=0,2$$

Динамическое программирование.

Распределение средств между двумя предприятиями в течение n лет.

Вариант №2

Распределение средств на 3 года, количество средств в начале – 30 ед.

Функции прибыли:

Функции возврата:

Данные для варианта

$$f_1 = ax$$

$$\varphi_1 = 0,7x$$

$$a=0,4$$

$$f_2 = by$$

$$\varphi_2 = 0,9y$$

$$b=0,2$$

Динамическое программирование.

Распределение средств между двумя предприятиями в течение n лет.

Вариант №3

Распределение средств на 3 года, количество средств в начале – 30 ед.

Функции прибыли:

Функции возврата:

Данные для варианта

$$f_1 = ax$$

$$\varphi_1 = 0,7x$$

$$a=0,4$$

$$f_2 = by$$

$$\varphi_2 = 0,9y$$

$$b=0,3$$

Динамическое программирование.

Распределение средств между двумя предприятиями в течение n лет.

Вариант №4

Распределение средств на 3 года, количество средств в начале – 30 ед.

Функции прибыли:

Функции возврата:

Данные для варианта

$$f_1 = ax$$

$$\varphi_1 = 0,7x$$

$$a=0,5$$

$$f_2 = by$$

$$\varphi_2 = 0,9y$$

$$b=0,2$$

Динамическое программирование.

Распределение средств между двумя предприятиями в течение n лет.

	<p>Вариант №5</p> <p>Распределение средств на 3 года, количество средств в начале – 30 ед.</p>		
	Функции прибыли:	Функции возврата:	Данные для варианта
	$f_1 = ax$	$\varphi_1 = 0,7x$	a=0,5
	$f_2 = by$	$\varphi_2 = 0,9y$	b=0,3
	<p>Динамическое программирование.</p> <p>Распределение средств между двумя предприятиями в течение n лет.</p>		
	<p>Вариант №6</p> <p>Распределение средств на 3 года, количество средств в начале – 30 ед.</p>		
	Функции прибыли:	Функции возврата:	Данные для варианта
	$f_1 = ax$	$\varphi_1 = 0,7x$	a=0,5
	$f_2 = by$	$\varphi_2 = 0,9y$	b=0,4
	<p>Динамическое программирование.</p> <p>Распределение средств между двумя предприятиями в течение n лет.</p>		
	<p>Вариант №7</p> <p>Распределение средств на 3 года, количество средств в начале – 30 ед.</p>		
	Функции прибыли:	Функции возврата:	Данные для варианта
	$f_1 = ax$	$\varphi_1 = 0,7x$	a=0,6
	$f_2 = by$	$\varphi_2 = 0,9y$	b=0,2
	<p>Динамическое программирование.</p> <p>Распределение средств между двумя предприятиями в течение n лет.</p>		
	<p>Вариант №8</p> <p>Распределение средств на 3 года, количество средств в начале – 30 ед.</p>		
	Функции прибыли:	Функции возврата:	Данные для варианта
	$f_1 = ax$	$\varphi_1 = 0,7x$	a=0,6
	$f_2 = by$	$\varphi_2 = 0,9y$	b=0,3
	<p>Динамическое программирование.</p> <p>Распределение средств между двумя предприятиями в течение n лет.</p>		
	<p>Вариант №9</p> <p>Распределение средств на 3 года, количество средств в начале – 30 ед.</p>		

Функции прибыли:

$$f_1 = ax$$

$$f_2 = by$$

Функции возврата:

$$\varphi_1 = 0,7x$$

$$\varphi_2 = 0,9y$$

Данные для варианта:

$$a=0,6$$

$$b=0,4$$

Динамическое программирование.

Распределение средств между двумя предприятиями в течение n лет.

Вариант №10

Распределение средств на 3 года, количество средств в начале – 30 ед.

Функции прибыли:

$$f_1 = ax$$

$$f_2 = by$$

Функции возврата:

$$\varphi_1 = 0,7x$$

$$\varphi_2 = 0,9y$$

Данные для варианта:

$$a=0,6$$

$$b=0,5$$

Динамическое программирование.

Замена оборудования.

Вариант №1

Цена на новое оборудование: $p = a$

Остаточная стоимость: $s = 3$

Прибыль (R) и расходы на эксплуатацию (U) в зависимости от возраста оборудования t в таблице:

	0	1	2	3	4	5
R	25	25	b	19	17	15
U	9	9	11	12	13	14

Данные для варианта:

$$a = 23$$

$$b = 7$$

Динамическое программирование.

Замена оборудования.

Вариант №2

Цена на новое оборудование: $p = a$

Остаточная стоимость: $s = 3$

Прибыль (R) и расходы на эксплуатацию (U) в зависимости от возраста оборудования t в таблице:

	0	1	2	3	4	5
R	25	25	b	19	17	15
U	9	9	11	12	13	14

Данные для варианта:

$$a = 23$$

$$b = 9$$

Динамическое программирование.

Замена оборудования.

Вариант №3

Цена на новое оборудование: $p = a$

Остаточная стоимость: $S = 3$

Прибыль (R) и расходы на эксплуатацию (U) в зависимости от возраста оборудования t в таблице:

	0	1	2	3	4	5
R	25	25	b	19	17	15
U	9	9	11	12	13	14

Данные для варианта

$a = 22$

$b = 7$

Динамическое программирование.

Замена оборудования.

Вариант №4

Цена на новое оборудование: $p = a$

Остаточная стоимость: $S = 3$

Прибыль (R) и расходы на эксплуатацию (U) в зависимости от возраста оборудования t в таблице:

	0	1	2	3	4	5
R	25	25	b	19	17	15
U	9	9	11	12	13	14

Данные для варианта

$a = 22$

$b = 9$

Динамическое программирование.

Замена оборудования.

Вариант №5

Цена на новое оборудование: $p = a$

Остаточная стоимость: $S = 3$

Прибыль (R) и расходы на эксплуатацию (U) в зависимости от возраста оборудования t в таблице:

	0	1	2	3	4	5
R	25	25	b	19	17	15
U	9	9	11	12	13	14

Данные для варианта

$a = 21$

$b = 7$

Динамическое программирование.

Замена оборудования.

Вариант №6

Цена на новое оборудование: $p = a$

Остаточная стоимость: $S = 3$

Прибыль (R) и расходы на эксплуатацию (U) в зависимости от возраста оборудования t в таблице:

	0	1	2	3	4	5
R	25	25	b	19	17	15

Данные для варианта

$a = 21$

U	9	9	11	12	13	14
---	---	---	----	----	----	----

b =8

Динамическое программирование.

Замена оборудования.

Вариант №7

Цена на новое оборудование: $p = a$

Остаточная стоимость: $S = 3$

Прибыль (R) и расходы на эксплуатацию (U) в зависимости от возраста оборудования t в таблице:

	0	1	2	3	4	5
R	25	25	b	19	17	15
U	9	9	11	12	13	14

Данные для варианта

a =21

b =9

Динамическое программирование.

Замена оборудования.

Вариант №8

Цена на новое оборудование: $p = a$

Остаточная стоимость: $S = 3$

Прибыль (R) и расходы на эксплуатацию (U) в зависимости от возраста оборудования t в таблице:

	0	1	2	3	4	5
R	25	25	b	19	17	15
U	9	9	11	12	13	14

Данные для варианта

a =20

b =7

Динамическое программирование.

Замена оборудования.

Вариант №9

Цена на новое оборудование: $p = a$

Остаточная стоимость: $S = 3$

Прибыль (R) и расходы на эксплуатацию (U) в зависимости от возраста оборудования t в таблице:

	0	1	2	3	4	5
R	25	25	b	19	17	15
U	9	9	11	12	13	14

Данные для варианта

a =20

b =8

Динамическое программирование.

Замена оборудования.

Вариант №10

Цена на новое оборудование: $p = a$

Остаточная стоимость: $S = 3$

Прибыль (R) и расходы на эксплуатацию (U) в зависимости от возраста оборудования t в

	таблице:							Данные для вариации a =20 b =9
		0	1	2	3	4	5	
	R	25	25	b	19	17	15	
	U	9	9	11	12	13	14	
Критерии оценки и шкала оценивания в баллах	Экзаменационный билет содержит 3 вопроса: на знание – оценивается не более 10 баллами, на умение – оценивается не более 15 баллами, на владение навыками – оценивается не более 15 баллами. Оценка экзамена производится по шкале баллов: 0-22:неудовлетворительно, 23-27:удовлетворительно, 28-34:хорошо, 35-40:отлично.							