



КГУ

МИНИСТЕРСТВО НАУКИ И ВЫСШЕГО ОБРАЗОВАНИЯ РОССИЙСКОЙ ФЕДЕРАЦИИ
Федеральное государственное бюджетное образовательное
учреждение высшего образования
«КАЗАНСКИЙ ГОСУДАРСТВЕННЫЙ ЭНЕРГЕТИЧЕСКИЙ УНИВЕРСИТЕТ»
(ФГБОУ ВО «КГУ»)

УТВЕРЖДАЮ

Директор Института цифровых
технологий и экономики

 Э.И. Беляев
« 30 » 05 2023 г.

РАБОЧАЯ ПРОГРАММА ДИСЦИПЛИНЫ

Б1.0.15.02 Java-технологии

Направление подготовки

09.03.03 Прикладная информатика




Квалификация

Бакалавр

г. Казань, 2023

Программу разработал(и):

Наименование кафедры	Должность, уч.степень, уч.звание	ФИО разработчика
ИТИС	ст.преподаватель	Андреев А.О.

Согласование	Наименование подразделения	Дата	№ протокола	Подпись
Одобрена	ИТИС	27.04.23	3	 Зав.каф., д.п.н., доц. Торкунова Ю. В.
Согласовано	ЦСМ	19.05.23	5	 Зав.каф., к.ф.-м.н., доц. Смирнов Ю. Н.
Согласована	Учебно- методический совет ИЦТЭ	30.05.23	7	 Директор, к.т.н., доц. Беляев Э.И.
Одобрена	Ученый совет ИЦТЭ	30.05.23	9	 Директор, к.т.н., доц. Беляев Э.И.

1. Цель, задачи и планируемые результаты обучения по дисциплине

(Цель и задачи освоения дисциплины, соответствующие цели ОП)

Целью освоения дисциплины Java-технологии является теоретическая и практическая подготовка студентов в области разработки web-страниц. Знания, полученные в результате освоения дисциплины, помогут при разработке интерактивных элементов в такой степени, чтобы студенты могли самостоятельно выбирать средства реализации, находить необходимые программные и технологические решения для практически важных системных и предметно-ориентированных задач.

Задачами дисциплины являются: – приобретение студентами знаний о работе с HTML/CSS; – ознакомление с Java-технологиями; – приобретение практических навыков по работе с браузером (документы, события, интерфейсы)

Компетенции и индикаторы, формируемые у обучающихся:

Код и наименование компетенции	Код и наименование индикатора
ОПК-7	ОПК-7.1 Способен разрабатывать алгоритмы для решения практических задач
ОПК-7	ОПК-7.2 Способен разрабатывать компьютерные программы, пригодные для практического применения
ОПК-8	ОПК-8.1 Применяет стандарты управления жизненным циклом информационной системы
ОПК-8	ОПК-8.2 Использует методы управления проектами на всех стадиях и в процессах жизненного цикла информационной системы

2. Место дисциплины в структуре ОП

Предшествующие дисциплины (модули), практики, НИР, др. Настройка и администрирование компьютерных сетей, Настройка и администрирование компьютерных сетей

Последующие дисциплины (модули), практики, НИР, др. Цифровые системы автоматизированного управления, Управление качеством и тестирование программного обеспечения

Для освоения дисциплины обучающийся должен:

знать:

базовые алгоритмы обработки данных, корректные постановки классических задач; аналитические и технологические решения в области программного обеспечения (системного, прикладного и инструментального) и компьютерной обработки информации.

уметь:

разрабатывать алгоритмы, реализовывать алгоритмы на языке программирования высокого уровня, описывать основные структуры данных,

реализовывать методы анализа и обработки данных, работать в средах программирования; умеет ориентироваться в информационном потоке, использовать рациональные способы получения, преобразования, систематизации и хранения информации, актуализировать ее в необходимых ситуациях интеллектуально- познавательной деятельности, структурировать информацию; диагностировать работоспособность вычислительной системы и устранять неполадки.

владеть:

методами и технологиями разработки алгоритмов, описания структур данных и других базовых представлений данных, программирования на языке высокого уровня, навыками работы в некоторой среде программирования.

3. Структура и содержание дисциплины

3.1. Структура дисциплины

Для очной формы обучения

Вид учебной работы	Всего ЗЕ	Всего часов	Семестр
			5
ОБЩАЯ ТРУДОЕМКОСТЬ ДИСЦИПЛИНЫ	6	216	216
КОНТАКТНАЯ РАБОТА*	0,22	8	8
АУДИТОРНАЯ РАБОТА	1,89	68	68
Лекции	0,94	34	34
Лабораторные работы	0,94	34	34
Практические (семинарские) занятия	0	0	0
САМОСТОЯТЕЛЬНАЯ РАБОТА ОБУЧАЮЩЕГОСЯ	3.11	112	112
Проработка учебного материала			
Курсовой проект			0
Курсовая работа			0
Подготовка к промежуточной аттестации			0
Промежуточная аттестация:			Э
			-

3.2. Содержание дисциплины, структурированное по разделам и видам занятий

Разделы дисциплины	Всего часов	Распределение трудоемкости по видам учебной работы				Формы и вид контроля	Индексы индикаторов формируемых компетенций
		лекции	лаб. раб.	пр. зан.	сам. раб.		
Раздел 1. Основы языка.	44	8	8		28	ТК1	ОПК-7.1, ОПК-7.2, ОПК-8.1, ОПК-8.2
Раздел 2. Объекты.	48	10	10		28	ТК2	ОПК-7.1, ОПК-7.2, ОПК-8.1, ОПК-8.2

Раздел 3. Прототипы, наследование, классы	44	8	8		28	ТК3	ОПК-7.1, ОПК-7.2, ОПК-8.1, ОПК-8.2
Раздел 4. Регулярные выражения как методы строк.	22	4	4		14	ТК4	ОПК-7.1, ОПК-7.2, ОПК-8.1, ОПК-8.2
Раздел 5. Браузер: документ, события, интерфейсы	22	4	4		14	ТК5	ОПК-7.1, ОПК-7.2, ОПК-8.1, ОПК-8.2
Подготовка к промежуточной аттестации	34				34		
Промежуточная аттестация (Экзамен)	2				2	ОМ 1	ОПК-7.1, ОПК-7.2, ОПК-8.1, ОПК-8.2
Итого за 5 семестр	216	34		34	112		

3.3. Содержание дисциплины

Раздел 1. Основы языка.

Тема 1.1. Переменные, типы данных, взаимодействие с пользователем, преобразование типов, базовые операторы.

Тема 1.2. Условный оператор, логические операторы, циклы, конструкция switch-case.

Тема 1.3. Работа с функциями, синтаксисы Function Declaration и Function Expression, стрелочные функции, рекурсия, замыкание, планирование функций.

Раздел 2. Объекты.

Тема 2.1. Копирование объектов и ссылки, методы объекта, контекст

Тема 2.2. Конструктор объектов, преобразование объектов в примитивы.

Тема 2.3. Методы примитивов.

Тема 2.4. Массивы, методы массивов, перебираемые объекты.

Тема 2.5. Коллекции Map и Set, методы Object.keys, values, entries, Деструктурирующее присваивание

Тема 2.6. Дата и время, Формат JSON, метод toJSON

Тема 2.7. Флаги и дескрипторы свойств, свойства геттеры и сеттеры.

Раздел 3. Наследование, классы.

Тема 3.1. Прототипное наследование, встроенные прототипы, методы прототипов, объекты без свойства __proto__

Тема 3.2. Класс: базовый синтаксис, наследование классов, статические свойства и методы, приватные и защищенные методы и свойства, расширение встроенных классов, проверка класса: "instanceof"

Раздел 4. Регулярные выражения как методы строк.

Тема 4.1. Шаблоны и флаги, Символьные классы, якоря, граница слова, экранирование, наборы и диапазоны, квантификаторы.

Тема 4.2. Жадные и ленивые квантификаторы, скобочные группы, ссылки в шаблоне, альтернатива, опережающие и ретроспективные проверки.

Раздел 5. Браузер: документ, события, интерфейсы

Тема 5.1. Браузерное окружение, DOM-дерево, навигация по DOM-элементам, Поиск, свойства узлов

Тема 5.2. Атрибуты и свойства, изменение документа, стили и классы.

Тема 5.3. Введение в браузерные события, Генерация пользовательских событий, интерфейсные события.

3.4. Тематический план практических занятий

Данный вид работы не предусмотрен учебным планом.

3.5. Тематический план лабораторных работ

Лабораторное занятие 1. Решение задач при разработке программы на преобразование типов данных.

Лабораторное занятие 2. Решение задач при разработке программы с использованием условного оператора. Решение задач при разработке программы с использованием switch case. Решение задач при разработке программы с использованием циклов.

Лабораторное занятие 3. Решение задач при разработке программы с использованием пользовательских функций. Решение задач при разработке программы с использованием переменных-флагов/счетчика событий.

Лабораторное занятие 4. Решение задач при разработке программы на создание объектов. Решение задач при разработке программы на пользовательские функции с использованием объектов.

Лабораторное занятие 5. Решение задач при разработке программы на использование "this" в литерале объекта. Решение задач при разработке программы на преобразование объектов в примитивы.

Лабораторное занятие 6. Решение задач при разработке программы на математические и строковые функции.

Лабораторное занятие 7. Решение задач при разработке программы на методы массивов.

Лабораторное занятие 8. Решение задач при разработке программы на даты (объект Date).

Лабораторное занятие 9. Решение задач при разработке программы с применением рекурсивных алгоритмов.

Лабораторное занятие 10. Решение задач при разработке программы на пользовательские функции с использованием синтаксиса "new Function".

Лабораторное занятие 11. Решение задач при разработке программы на использование таймеров (методы setTimeout и setInterval).

Лабораторное занятие 12. Решение задач при разработке программы на прототипное наследование.

Лабораторное занятие 13. Решение задач при разработке программы на классы и наследование классов.

Лабораторное занятие 14. Решение задач при разработке программы на

регулярные выражения с использованием диапазонов и квантификаторов. 3

Лабораторное занятие 15. Решение задач при разработке программы на регулярные выражения с использованием жадных и ленивых квантификаторов, скобочных групп и альтернации

Лабораторное занятие 16. Решение задач при разработке программы на атрибуты HTML. Решение задач при разработке программы на получение свойств по их классу.

Лабораторное занятие 17. Решение задач при разработке программы на браузерные события

3.6. Курсовой проект /курсовая работа

Данный вид работы не предусмотрен учебным планом.

4. Оценивание результатов обучения

Оценивание результатов обучения по дисциплине осуществляется в рамках текущего контроля и промежуточной аттестации, проводимых по балльно-рейтинговой системе (БРС).

Шкала оценки результатов обучения по дисциплине:

Код компетенции	Код индикатора компетенции	Запланированные результаты обучения по дисциплине	Уровень сформированности индикатора компетенции			
			Высокий	Средний	Ниже среднего	Низкий
			от 85 до 100	от 70 до 84	от 55 до 69	от 0 до 54
			Шкала оценивания			
			отлично	хорошо	удовлетворительно	неудовлетворительно
			зачтено			не зачтено
ОПК-7	ОПК-7.1 Способен разрабатывать алгоритмы для решения практических задач	знать:				
		основы разработки алгоритмов, необходимых для решения практических задач на Javascript	Отлично знает все основы разработок и алгоритмов, необходимых для решения практических задач на Javascript	Хорошо знает большинство основ разработок и алгоритмов, необходимых для решения практических задач на Javascript	Удовлетворительно знает некоторые основы разработок и алгоритмов, необходимых для решения практических задач на Javascript	Уровень знаний по разработке алгоритмов для решения практических задач на Javascript ниже минимального уровня требований.
		уметь:				
		разрабатывать алгоритмы,	Демонстрирует	Демонстрирует	Демонстрирует	Допускает грубые

		необходимые для решения практических задач на Javascript; работать с современными системами программирования	отличные умения разрабатывать алгоритмы, необходимые для решения практических задач на Javascript; Отлично работает с современными системами и программирования	хорошие умения разрабатывать алгоритмы, необходимые для решения практических задач на Javascript, Допускает ряд незначительных ошибок. Хорошо работает с современными системами и программирования	удовлетворительные умения разрабатывать алгоритмы, необходимые для решения практических задач на Javascript, Допускает серьезные ошибки. Задания выполняет не в полном объеме. Удовлетворительно работает с современными системами и программирования	ошибки при разработке алгоритмов, необходимых для решения практических задач на Javascript
		владеть:				
		Навыками разработки алгоритмов для решения практических задач на Javascript для дальнейшего применения в профессиональной деятельности.	Демонстрирует отличные навыки разработки и алгоритмов для решения практических задач на Javascript для требуемой предметной области с использованием	Демонстрирует базовые навыки разработки и алгоритмов для решения практических задач на Javascript для требуемой предметной области с использованием	Демонстрирует минимальные навыки разработки и алгоритмов для решения практических задач на Javascript для требуемой предметной области с использованием	Допускает грубые ошибки на стадиях проектирования алгоритмов для решения практических задач на Javascript

			современных языков программирования.	современных языков программирования.	анием современных языков программирования.	
ОПК-7.2 Способен разрабатывать компьютерные программы, пригодные для практического применения		знать:				
		основы разработки компьютерных программ на Javascript, пригодных для практического применения	Отлично знает все основы разработки и компьютерных программ на Javascript, пригодных для практического применения	Хорошо знает большинство основ разработки и компьютерных программ на Javascript, пригодных для практического применения	Удовлетворительно знает некоторые основы разработки и компьютерных программ на Javascript, пригодных для практического применения	Уровень знаний по разработке разработки компьютерных программ на Javascript, пригодных для практического применения, ниже минимального уровня требований.
		уметь:				
		разрабатывать компьютерные программы на Javascript, пригодные для практического применения;	Демонстрирует отличные умения разрабатывать компьютерные программы на Javascript, пригодные для практического применения	Демонстрирует хорошие умения разрабатывать компьютерные программы на Javascript, пригодные для практического применения;	разрабатывать компьютерные программы на Javascript, пригодные для практического применения;	Допускает грубые ошибки при разработке компьютерных программ на Javascript, пригодных для практического применения;
		владеть:				
		Навыками разработки компьютерных программ на	Демонстрирует отличные навыки	Демонстрирует базовые навыки	Демонстрирует минимальные	Допускает грубые ошибки на

		Javascript, пригодных для практического применения	разработк и компьютерных программ на Javascript, пригодны х для практичес кого применен ия.	разработк и компьютерных программ на Javascript, пригодны х для практичес кого применен ия.	навыки разработк и компьютерных программ на Javascript, пригодны х для практичес кого применен ия.	стадиях проектир ования компьют ерных программ на Javascript , пригодн ых для практиче ского применен ия.
ОПК-8	ОПК-8.1 Применяет стандарты управления жизненным циклом информацио нной системы	знать:				
		стандарты управления жизненным циклом информационно й системы на Javascript	Отлично знает все стандарт ы управлен ия жизненны м циклом информац ионной системы на Javascript	Хорошо знает большинс тво стандарто в управлен ия жизненны м циклом информац ионной системы на Javascript	Удовлетв орительно знает некоторы е стандарт ы управлен ия жизненны м циклом информац ионной системы на Javascript	Уровень знаний по стандарта м управлен ия жизненн ым циклом информа ционной системы на Javascript ниже минимал ьного уровня требован ий.
		уметь:				
		Применять стандарты управления жизненным циклом информационно й системы на Javascript	Демонстри рует отличные умения применят ь стандарт ы управлен ия жизненны м циклом информац ионной системы на Javascript	Демонстри рует хорошие умения применят ь стандарт ы управлен ия жизненны м циклом информац ионной системы на Javascript	Демонстри рует удовлетов рительны е умения применят ь стандарт ы управлен ия жизненны м циклом информац ионной системы на	Допускае т грубые ошибки при применен ии стандарт ов управлен ия жизненн ым циклом информа ционной системы на

					Javascript	Javascript
		владеть:				
		Навыками применения стандартов управления жизненным циклом информационной системы на Javascript	Демонстрирует отличные навыки применения стандартов управления жизненным циклом информационной системы на Javascript	Демонстрирует базовые навыки применения стандартов управления жизненным циклом информационной системы на Javascript	Демонстрирует минимальные навыки применения стандартов управления жизненным циклом информационной системы на Javascript	Уровень владения стандартами управления жизненным циклом информационной системы на Javascript ниже порогового
	ОПК-8.2 Использует методы управления проектами на всех стадиях и в процессах жизненного цикла информационной системы	знать:				
		методы управления проектами на всех стадиях и в процессах жизненного цикла информационной системы на Javascript	Отлично знает все методы управления проектами на всех стадиях и в процессах жизненного цикла информационной системы на Javascript	Хорошо знает большинство методов управления проектами на всех стадиях и в процессах жизненного цикла информационной системы на Javascript	Удовлетворительно знает некоторые методы управления проектами на всех стадиях и в процессах жизненного цикла информационной системы на Javascript	Уровень знаний методов управления проектами на всех стадиях и в процессах жизненного цикла информационной системы на Javascript ниже минимального уровня требований.
		уметь:				
		Применять методы управления проектами на всех стадиях и в процессах жизненного	Демонстрирует отличные умения применять методы управлен	Демонстрирует хорошие умения применять методы управлен	Демонстрирует удовлетворительные умения применять методы	Допускает грубые ошибки при применении методов

		цикла информационно й системы на Javascript	ия проектам и на всех стадиях и в процессах жизненно го цикла информац ионной системы на Javascript	ия проектам и на всех стадиях и в процессах жизненно го цикла информац ионной системы на Javascript	управлен ия проектам и на всех стадиях и в процессах жизненно го цикла информац ионной системы на Javascript	управлен ия проектам и на всех стадиях и в процессах жизненно го цикла информа ционной системы на
		владеть:				
		Методы управления проектами на всех стадиях и в процессах жизненного цикла информационно й системы на Javascript	Демонстр ирует отличное владение методами управлен ия проектам и на всех стадиях и в процессах жизненно го цикла информац ионной системы на Javascript	Демонстр ирует базовое владение методами управлен ия проектам и на всех стадиях и в процессах жизненно го цикла информац ионной системы на Javascript	Демонстр ирует минималь ное владение методами управлен ия проектам и на всех стадиях и в процессах жизненно го цикла информац ионной системы на Javascript	Уровень владения методами управлен ия проектам и на всех стадиях и в процессах жизненно го цикла информа ционной системы на Javascript ниже порогово го

Оценочные материалы для проведения текущего контроля и промежуточной аттестации приведены в Приложении к рабочей программе дисциплины.

Полный комплект заданий и материалов, необходимых для оценивания результатов обучения по дисциплине, хранится на кафедре разработчика.

5. Учебно-методическое и информационное обеспечение дисциплины

5. Учебно-методическое и информационное обеспечение дисциплины

5.1.1. Основная литература

1. Заяц, А. М. Проектирование и разработка WEB-приложений. Введение в frontend и backend разработку на JavaScript и node.js : учебное пособие для вузов / А. М. Заяц, Н. П. Васильев. — 3-е изд., стер. — Санкт-Петербург : Лань,

2021. — 120 с. — ISBN 978-5-8114-7042-6. — Текст : электронный // Лань : электронно-библиотечная система. — URL: <https://e.lanbook.com/book/154380> (дата обращения: 28.06.2023). — Режим доступа: для авториз. пользователей.

2. Проектирование и разработка WEB-приложений. Введение в frontend и backend разработку на JavaScript и node.js : учебное пособие / А. М. Заяц, Н. П. Васильев. - 3-е изд., стер. - Санкт-Петербург : Лань, 2021. - 119 с. — URL: <https://e.lanbook.com/book/154380>. - ISBN 978-5-8114-7042-6. - Текст : электронный.

3. Клиентские технологии веб-программирования: JavaScript и DOM : учебное пособие / А. В. Диков. - Санкт-Петербург : Лань, 2020. - 122 с. - URL: <https://e.lanbook.com/book/126934>. - ISBN 978-5-8114-4074-0. - Текст : электронный.

5.1.2.Дополнительная литература

1. Старолетов, С. М. Основы тестирования и верификации программного обеспечения / С. М. Старолетов. — 3-е изд., стер. — Санкт-Петербург : Лань, 2023. — 344 с. — ISBN 978-5-507-46773-0. — Текст : электронный // Лань : электронно-библиотечная система. — URL: <https://e.lanbook.com/book/319445> (дата обращения: 28.06.2023). — Режим доступа: для авториз. пользователей.

2. Основы информатики и программирования : учебное пособие / Е. А. Роганов. - 2-е изд., испр. - М. : Национальный Открытый Университет «ИНТУИТ», 2016. - 392 с. - URL: <https://e.lanbook.com/book/100298>. - Текст : электронный.

5.2. Информационное обеспечение

**БИБЛИОТЕКА
КГЭУ**

5.2.1. Электронные и интернет-ресурсы

№ п/п	Наименование электронных и интернет-ресурсов	Ссылка
1	Электронно-библиотечная система «Лань»	https://e.lanbook.com/
2	Электронно-библиотечная система «ibooks.ru»	https://ibooks.ru/
3	Электронно-библиотечная система «book.ru»	https://www.book.ru/
4	Портал «Открытое образование»	https://npoed.ru
5	Российская национальная библиотека	https://nlr.ru/
6	КиберЛенинка	https://cyberleninka.ru
7	Техническая библиотека	https://techlibrary.ru
8	Национальная электронная библиотека (НЭБ)	https://rusneb.ru/

5.2.2. Профессиональные базы данных / Информационно-справочные системы

№ п/п	Наименование профессиональных баз данных	Адрес	Режим доступа
1	Официальный интернет-портал правовой информации	http://pravo.gov.ru	http://pravo.gov.ru
2	Справочная правовая система «Консультант Плюс»	http://consultant.ru	http://consultant.ru

3	Справочно-правовая система по законодательству РФ	http://garant.ru	http://garant.ru
---	---	---	---

5.2.3. Лицензионное и свободно распространяемое программное обеспечение дисциплины

№ п/п	Наименование программного обеспечения	Описание	Реквизиты подтверждающих документов
1	Операционная система Microsoft Windows 10	Пользовательская операционная система	Договор №133/2021 от 12.10.2021, лицензиар - ЗАО «Софт Лайн Трейд», тип (вид) лицензии - неискл. право, срок действия лицензии - бессрочно
2	Microsoft Office 2019	Пакет офисных приложений	Договор №133/2021 от 12.10.2021, лицензиар - ЗАО «Софт Лайн Трейд», тип (вид) лицензии - неискл. право, срок действия лицензии - бессрочно
3	LMS Moodle	ПО для эффективного онлайн-взаимодействия преподавателя и студента	Свободная лицензия, тип (вид) лицензии - неискл. право, срок действия лицензии - бессрочно.
4	Браузер Chrome	Система поиска информации в сети интернет	Свободная лицензия, тип (вид) лицензии - неискл. право, срок действия лицензии - бессрочно.

6. Материально-техническое обеспечение дисциплины

Наименование вида учебной работы	Наименование учебной аудитории, специализированной лаборатории	Перечень необходимого оборудования и технических средств обучения
Лекции	Учебная аудитория для проведения занятий лекционного типа	Специализированная учебная мебель, технические средства обучения, служащие для представления учебной информации большой аудитории (мультимедийный проектор, компьютер (ноутбук), экран), демонстрационное оборудование, учебно-наглядные пособия
Лабораторные занятия	Учебная лаборатория программной инженерии, ауд. В-608	Специализированное лабораторное оборудование по профилю лаборатории программной инженерии, специализированная учебная мебель на 50 посадочных мест, 24 компьютера с

		возможностью выхода в Интернет и обеспечением доступа в ЭИОС, технические средства обучения (мультимедийный проектор, мультимедийная доска, моноблок), необходимое лицензионное программное обеспечение
	Компьютерный класс, ауд. В-610	Специализированная учебная мебель на 42 посадочных места, 17 компьютеров с возможностью выхода в Интернет и обеспечением доступа в ЭИОС, технические средства обучения (мультимедийный проектор, экран для проектора, моноблок), необходимое лицензионное программное обеспечение
	Учебная лаборатория информационной безопасности, ауд. В-615	Специализированное лабораторное оборудование по профилю лаборатории информационной безопасности, специализированная учебная мебель на 35 посадочных мест, 15 компьютеров с возможностью выхода в Интернет и обеспечением доступа в ЭИОС, технические средства обучения (мультимедийный проектор, мультимедийная доска, моноблок), необходимое лицензионное программное обеспечение
	Компьютерный класс, ауд. В-617	Специализированная учебная мебель на 24 посадочных места, 21 компьютер с возможностью выхода в Интернет и обеспечением доступа в ЭИОС, необходимое лицензионное программное обеспечение
	Компьютерный класс, ауд. В-619	Специализированная учебная мебель на 26 посадочных мест, 21 компьютер с возможностью выхода в Интернет и обеспечением доступа в ЭИОС, необходимое лицензионное программное обеспечение
	Компьютерный класс, ауд. В-621	Специализированная учебная мебель на 35 посадочных мест, 13 компьютеров с возможностью выхода в Интернет и обеспечением доступа в ЭИОС, технические средства обучения (мультимедийный проектор, экран для проектора, моноблок), необходимое лицензионное программное обеспечение
	Учебная лаборатория реинжиниринга и управления бизнес-процессами, ауд. В-623	Специализированное лабораторное оборудование по профилю лаборатории реинжиниринга и управления бизнес-процессами, специализированная учебная мебель на 34 посадочных места, 13

		компьютеров с возможностью выхода в Интернет и обеспечением доступа в ЭИОС, технические средства обучения (мультимедийный проектор, мультимедийная доска, моноблок), необходимое лицензионное программное обеспечение
	Компьютерный класс, В-600	Специализированная учебная мебель на 30 посадочных мест, 30 компьютеров, компьютеров с возможностью выхода в Интернет и обеспечением доступа в ЭИОС, технические средства обучения (мультимедийный проектор, ноутбук, экран), видеокамеры, необходимое лицензионное программное обеспечение
Самостоятельная работа	Компьютерный класс с возможностью выхода в Интернет и обеспечением доступа в ЭИОС В-600	Специализированная учебная мебель на 30 посадочных мест, 30 компьютеров, технические средства обучения (мультимедийный проектор, компьютер (ноутбук), экран), видеокамеры, программное обеспечение
	Читальный зал библиотеки	Специализированная мебель, компьютерная техника с возможностью выхода в Интернет и обеспечением доступа в ЭИОС, экран, мультимедийный проектор, программное обеспечение

7. Особенности организации образовательной деятельности для лиц с ограниченными возможностями здоровья и инвалидов

Лица с ограниченными возможностями здоровья (ОВЗ) и инвалиды имеют возможность беспрепятственно перемещаться из одного учебно-лабораторного корпуса в другой, подняться на все этажи учебно-лабораторных корпусов, заниматься в учебных и иных помещениях с учетом особенностей психофизического развития и состояния здоровья.

Для обучения лиц с ОВЗ и инвалидов, имеющих нарушения опорно-двигательного аппарата, обеспечены условия беспрепятственного доступа во все учебные помещения. Информация о специальных условиях, созданных для обучающихся с ОВЗ и инвалидов, размещена на сайте университета www/kgeu.ru. Имеется возможность оказания технической помощи ассистентом, а также услуг сурдопереводчиков и тифлосурдопереводчиков.

Для адаптации к восприятию лицами с ОВЗ и инвалидами с нарушенным слухом справочного, учебного материала по дисциплине обеспечиваются следующие условия:

- для лучшей ориентации в аудитории, применяются сигналы оповещения о начале и конце занятия (слово «звонок» пишется на доске);
- внимание слабослышащего обучающегося привлекается педагогом жестом (на плечо кладется рука, осуществляется нерезкое похлопывание);

- разговаривая с обучающимся, педагогический работник смотрит на него, говорит ясно, короткими предложениями, обеспечивая возможность чтения по губам.

Компенсация затруднений речевого и интеллектуального развития слабослышащих обучающихся проводится путем:

- использования схем, диаграмм, рисунков, компьютерных презентаций с гиперссылками, комментирующими отдельные компоненты изображения;
- регулярного применения упражнений на графическое выделение существенных признаков предметов и явлений;
- обеспечения возможности для обучающегося получить адресную консультацию по электронной почте по мере необходимости.

Для адаптации к восприятию лицами с ОВЗ и инвалидами с нарушениями зрения справочного, учебного, просветительского материала, предусмотренного образовательной программой по выбранному направлению подготовки, обеспечиваются следующие условия:

- ведется адаптация официального сайта в сети Интернет с учетом особых потребностей инвалидов по зрению, обеспечивается наличие крупношрифтовой справочной информации о расписании учебных занятий;
- педагогический работник, его собеседник (при необходимости), присутствующие на занятии, представляются обучающимся, при этом каждый раз называется тот, к кому педагогический работник обращается;
- действия, жесты, перемещения педагогического работника коротко и ясно комментируются;
- печатная информация предоставляется крупным шрифтом (от 18 пунктов), тотально озвучивается;
- обеспечивается необходимый уровень освещенности помещений;
- предоставляется возможность использовать компьютеры во время занятий и право записи объяснений на диктофон (по желанию обучающихся).

Форма проведения текущей и промежуточной аттестации для обучающихся с ОВЗ и инвалидов определяется педагогическим работником в соответствии с учебным планом. При необходимости обучающемуся с ОВЗ, инвалиду с учетом их индивидуальных психофизических особенностей дается возможность пройти промежуточную аттестацию устно, письменно на бумаге, письменно на компьютере, в форме тестирования и т.п., либо предоставляется дополнительное время для подготовки ответа.

8. Методические рекомендации для преподавателей по организации воспитательной работы с обучающимися.

Методическое обеспечение процесса воспитания обучающихся выступает одним из определяющих факторов высокого качества образования. Преподаватель вуза, демонстрируя высокий профессионализм, эрудицию, четкую гражданскую позицию, самодисциплину, творческий подход в решении профессиональных задач, в ходе образовательного процесса способствует формированию гармоничной личности.

При реализации дисциплины преподаватель может использовать следующие методы воспитательной работы:

- методы формирования сознания личности (беседа, диспут, внушение, инструктаж, контроль, объяснение, пример, самоконтроль, рассказ, совет, убеждение и др.);
- методы организации деятельности и формирования опыта поведения (задание, общественное мнение, педагогическое требование, поручение, приучение, создание воспитывающих ситуаций, тренинг, упражнение, и др.);
- методы мотивации деятельности и поведения (одобрение, поощрение социальной активности, порицание, создание ситуаций успеха, создание ситуаций для эмоционально-нравственных переживаний, соревнование и др.)

При реализации дисциплины преподаватель должен учитывать следующие направления воспитательной деятельности:

Гражданское и патриотическое воспитание:

- формирование у обучающихся целостного мировоззрения, российской идентичности, уважения к своей семье, обществу, государству, принятым в семье и обществе духовно-нравственным и социокультурным ценностям, к национальному, культурному и историческому наследию, формирование стремления к его сохранению и развитию;
- формирование у обучающихся активной гражданской позиции, основанной на традиционных культурных, духовных и нравственных ценностях российского общества, для повышения способности ответственно реализовывать свои конституционные права и обязанности;
- развитие правовой и политической культуры обучающихся, расширение конструктивного участия в принятии решений, затрагивающих их права и интересы, в том числе в различных формах самоорганизации, самоуправления, общественно-значимой деятельности;
- формирование мотивов, нравственных и смысловых установок личности, позволяющих противостоять экстремизму, ксенофобии, дискриминации по социальным, религиозным, расовым, национальным признакам, межэтнической и межконфессиональной нетерпимости, другим негативным социальным явлениям.

Духовно-нравственное воспитание:

- воспитание чувства достоинства, чести и честности, совестливости, уважения к родителям, учителям, людям старшего поколения;
- формирование принципов коллективизма и солидарности, духа милосердия и сострадания, привычки заботиться о людях, находящихся в трудной жизненной ситуации;
- формирование солидарности и чувства социальной ответственности по отношению к людям с ограниченными возможностями здоровья, преодоление психологических барьеров по отношению к людям с ограниченными возможностями;
- формирование эмоционально насыщенного и духовно возвышенного отношения к миру, способности и умения передавать другим свой эстетический опыт.

Культурно-просветительское воспитание:

- формирование эстетической картины мира;
- формирование уважения к культурным ценностям родного города, края, страны;
- повышение познавательной активности обучающихся.

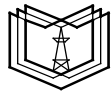
Научно-образовательное воспитание:

- формирование у обучающихся научного мировоззрения;
- формирование умения получать знания;
- формирование навыков анализа и синтеза информации, в том числе в профессиональной области.

Вносимые изменения и утверждения на новый учебный год

№ п/п	№ раздела внесения изменений	Дата внесения изменений	Содержание изменений	«Согласовано» Зав. каф. реализующей дисциплину	«Согласовано» председатель УМК института (факультета), в состав которого входит выпускающая
1	2	3	4	5	6
1					
2					
3					

*Приложение к рабочей
программе дисциплины*



КГУ

**МИНИСТЕРСТВО НАУКИ И ВЫСШЕГО ОБРАЗОВАНИЯ РОССИЙСКОЙ ФЕДЕРАЦИИ
Федеральное государственное бюджетное образовательное
учреждение высшего образования
«КАЗАНСКИЙ ГОСУДАРСТВЕННЫЙ ЭНЕРГЕТИЧЕСКИЙ УНИВЕРСИТЕТ»
(ФГБОУ ВО «КГУ»)**

**ОЦЕНОЧНЫЕ МАТЕРИАЛЫ
по дисциплине**

Java-технологии

(Наименование дисциплины в соответствии с учебным планом)

Направление подготовки

09.03.03 Прикладная информатика

(Код и наименование направления подготовки)

Квалификация

Бакалавр

(Бакалавр / Магистр)

г. Казань, 2023

Оценочные материалы по дисциплине Java-технологии, предназначены для оценивания результатов обучения на соответствие индикаторам достижения компетенций.

Оценивание результатов обучения по дисциплине осуществляется в рамках текущего контроля (ТК) и промежуточной аттестации, проводимых по балльно-рейтинговой системе (БРС).

1.Технологическая карта

Семестр 5

Наименование раздела	Формы и вид контроля	Рейтинговые показатели						
		I текущий контроль	II текущий контроль	III текущий контроль	IV текущий контроль	V текущий контроль	Итого	Промежуточная аттестация
Раздел 1. «Основы языка»	ТК1	11					0-55	0-45
Контрольная работа (КнТР)		11						
Раздел 2. «Объекты»	ТК2		11				0-55	0-45
Контрольная работа (КнТР)			11					
Раздел 3. «Прототипы, наследование, классы»	ТК3			11			0-55	0-45
Контрольная работа (КнТР)				11				
Раздел 4. «Регулярные выражения как методы строк.»	ТК4				11		0-55	0-45
Контрольная работа (КнТР)					11			

Раздел 5. « Браузер: документ, события, интерфейсы »	TK5					11	0-55	0-45
Контрольная работа (КнТР)						11		
Промежуточная аттестация (зачет, экзамен, КП, КР)	ОМ							0-45
В письменной форме по билетам								0-45

2. Оценочные материалы текущего контроля и промежуточной аттестации

Шкала оценки результатов обучения по дисциплине:

Код компетенции	Код индикатора компетенции	Запланированные результаты обучения по дисциплине	Уровень сформированности индикатора компетенции			
			Высокий	Средний	Ниже среднего	Низкий
			от 85 до 100	от 70 до 84	от 55 до 69	от 0 до 54
			Шкала оценивания			
			отлично	хорошо	удовлетворительно	неудовлетворительно
			зачтено			не зачтено
ОПК-7	ОПК-7.1 Способен разрабатывать алгоритмы для решения практических задач	знать:				
		основы разработки алгоритмов, необходимых для решения практических задач на Javascript	Отлично знает все основы разработки и алгоритмов, необходимых для решения практических задач на Javascript	Хорошо знает большинство основ разработки и алгоритмов, необходимых для решения практических задач на Javascript	Удовлетворительно знает некоторые основы разработки и алгоритмов, необходимых для решения практических задач на Javascript	Уровень знаний по разработке алгоритмов для решения практических задач на Javascript ниже минимального уровня требований.
		уметь:				
		разрабатывать алгоритмы,	Демонстрирует	Демонстрирует	Демонстрирует	Допускает грубые

		необходимые для решения практических задач на Javascript; работать с современными системами программирования	отличные умения разрабатывать алгоритмы, необходимые для решения практических задач на Javascript; Отлично работает с современными системами и программирования	хорошие умения разрабатывать алгоритмы, необходимые для решения практических задач на Javascript, Допускает ряд незначительных ошибок. Хорошо работает с современными системами и программирования	удовлетворительные умения разрабатывать алгоритмы, необходимые для решения практических задач на Javascript, Допускает серьезные ошибки. Задания выполняет не в полном объеме. Удовлетворительно работает с современными системами и программирования	ошибки при разработке алгоритмов, необходимых для решения практических задач на Javascript
		владеть:				
		Навыками разработки алгоритмов для решения практических задач на Javascript для дальнейшего применения в профессиональной деятельности.	Демонстрирует отличные навыки разработки и алгоритмов для решения практических задач на Javascript для требуемой предметной области с использованием	Демонстрирует базовые навыки разработки и алгоритмов для решения практических задач на Javascript для требуемой предметной области с использованием	Демонстрирует минимальные навыки разработки и алгоритмов для решения практических задач на Javascript для требуемой предметной области с использованием	Допускает грубые ошибки на стадиях проектирования алгоритмов для решения практических задач на Javascript

			современных языков программирования.	современных языков программирования.	анием современных языков программирования.	
ОПК-7.2 Способен разрабатывать компьютерные программы, пригодные для практического применения		знать:				
		основы разработки компьютерных программ на Javascript, пригодных для практического применения	Отлично знает все основы разработки и компьютерных программ на Javascript, пригодных для практического применения	Хорошо знает большинство основ разработки и компьютерных программ на Javascript, пригодных для практического применения	Удовлетворительно знает некоторые основы разработки и компьютерных программ на Javascript, пригодных для практического применения	Уровень знаний по разработке разработки компьютерных программ на Javascript, пригодных для практического применения, ниже минимального уровня требований.
		уметь:				
		разрабатывать компьютерные программы на Javascript, пригодные для практического применения;	Демонстрирует отличные умения разрабатывать компьютерные программы на Javascript, пригодные для практического применения	Демонстрирует хорошие умения разрабатывать компьютерные программы на Javascript, пригодные для практического применения;	разрабатывать компьютерные программы на Javascript, пригодные для практического применения;	Допускает грубые ошибки при разработке компьютерных программ на Javascript, пригодных для практического применения;
		владеть:				
		Навыками разработки компьютерных программ на	Демонстрирует отличные навыки	Демонстрирует базовые навыки	Демонстрирует минимальные	Допускает грубые ошибки на

		Javascript, пригодных для практического применения	разработк и компьюте рных программ на Javascript, пригодны х для практичес кого применен ия.	разработк и компьюте рных программ на Javascript, пригодны х для практичес кого применен ия.	навыки разработк и компьюте рных программ на Javascript, пригодны х для практичес кого применен ия.	стадиях проектир ования компьют ерных программ на Javascript , пригодн ых для практиче ского применен ия.
ОПК-8	ОПК-8.1 Применяет стандарты управления жизненным циклом информацио нной системы	знать:				
		стандарты управления жизненным циклом информационно й системы на Javascript	Отлично знает все стандарт ы управлен ия жизненны м циклом информац ионной системы на Javascript	Хорошо знает большинс тво стандарто в управлен ия жизненны м циклом информац ионной системы на Javascript	Удовлетв орительно знает некоторы е стандарт ы управлен ия жизненны м циклом информац ионной системы на Javascript	Уровень знаний по стандарта м управлен ия жизненн ым циклом информа ционной системы на Javascript ниже минимал ьного уровня требован ий.
		уметь:				
		Применять стандарты управления жизненным циклом информационно й системы на Javascript	Демонстри рует отличные умения применят ь стандарт ы управлен ия жизненны м циклом информац ионной системы на Javascript	Демонстри рует хорошие умения применят ь стандарт ы управлен ия жизненны м циклом информац ионной системы на Javascript	Демонстри рует удовлетов рительны е умения применят ь стандарт ы управлен ия жизненны м циклом информац ионной системы на	Допускае т грубые ошибки при применен ии стандарт ов управлен ия жизненн ым циклом информа ционной системы на

					Javascript	Javascript
		владеть:				
		Навыками применения стандартов управления жизненным циклом информационной системы на Javascript	Демонстрирует отличные навыки применения стандартов управления жизненным циклом информационной системы на Javascript	Демонстрирует базовые навыки применения стандартов управления жизненным циклом информационной системы на Javascript	Демонстрирует минимальные навыки применения стандартов управления жизненным циклом информационной системы на Javascript	Уровень владения стандартами управления жизненным циклом информационной системы на Javascript ниже порогового
	ОПК-8.2 Использует методы управления проектами на всех стадиях и в процессах жизненного цикла информационной системы	знать:				
		методы управления проектами на всех стадиях и в процессах жизненного цикла информационной системы на Javascript	Отлично знает все методы управления проектами на всех стадиях и в процессах жизненного цикла информационной системы на Javascript	Хорошо знает большинство методов управления проектами на всех стадиях и в процессах жизненного цикла информационной системы на Javascript	Удовлетворительно знает некоторые методы управления проектами на всех стадиях и в процессах жизненного цикла информационной системы на Javascript	Уровень знаний методов управления проектами на всех стадиях и в процессах жизненного цикла информационной системы на Javascript ниже минимального уровня требований.
		уметь:				
		Применять методы управления проектами на всех стадиях и в процессах жизненного	Демонстрирует отличные умения применять методы управлен	Демонстрирует хорошие умения применять методы управлен	Демонстрирует удовлетворительные умения применять методы	Допускает грубые ошибки при применении методов

		цикла информационно й системы на Javascript	ия проектам и на всех стадиях и в процессах жизненно го цикла информац ионной системы на Javascript	ия проектам и на всех стадиях и в процессах жизненно го цикла информац ионной системы на Javascript	управлен ия проектам и на всех стадиях и в процессах жизненно го цикла информац ионной системы на Javascript	управлен ия проектам и на всех стадиях и в процессах жизненно го цикла информа ционной системы на
		владеть:				
		Методы управления проектами на всех стадиях и в процессах жизненного цикла информационно й системы на Javascript	Демонстр ирует отличное владение методами управлен ия проектам и на всех стадиях и в процессах жизненно го цикла информац ионной системы на Javascript	Демонстр ирует базовое владение методами управлен ия проектам и на всех стадиях и в процессах жизненно го цикла информац ионной системы на Javascript	Демонстр ирует минималь ное владение методами управлен ия проектам и на всех стадиях и в процессах жизненно го цикла информац ионной системы на Javascript	Уровень владения методами управлен ия проектам и на всех стадиях и в процессах жизненно го цикла информа ционной системы на Javascript ниже порогово го

Оценка **«отлично»** выставляется за безошибочное выполнение практических заданий и контрольных работ в семестре; глубокое понимание «Java-технологий», полные и содержательные ответы на вопросы билета (теоретическое задание);

Оценка **«хорошо»** выставляется за выполнение практических заданий и контрольных работ в семестре с незначительными ошибками; хорошее понимание «Java-технологий», достаточно полные и содержательные ответы на вопросы билета (теоретическое задание);

Оценка **«удовлетворительно»** выставляется за выполнение практических заданий и контрольных работ в семестре с ошибками; среднее понимание «Java-технологий», недостаточно полные и содержательные ответы на вопросы билета (теоретическое задание);

Оценка **«неудовлетворительно»** выставляется за слабое и неполное выполнение практических заданий и контрольных работ в семестре; слабое понимание «Java-технологий», неполные и несодержательные ответы на вопросы билета (теоретическое задание);

3. Перечень оценочных средств

Краткая характеристика оценочных средств, используемых при текущем контроле успеваемости и промежуточной аттестации обучающегося по дисциплине:

Наименование оценочного средства	Краткая характеристика оценочного средства	Описание оценочного средства
Контрольная работа (Кнтр)	Средство проверки умений применять полученные знания для решения задач определенного типа по теме или разделу	Комплект контрольных заданий по вариантам

4. Перечень контрольных заданий или иные материалы, необходимые для оценки знаний, умений и навыков, характеризующих этапы формирования компетенций в процессе освоения дисциплины

Для текущего контроля ТК1:

Проверяемая компетенция:

ОПК-7.1 Способен разрабатывать алгоритмы для решения практических задач

ОПК-7.2 Способен разрабатывать компьютерные программы, пригодные для практического применения

ОПК-8.1 Применяет стандарты управления жизненным циклом информационной системы

ОПК-8.2 Использует методы управления проектами на всех стадиях и в процессах жизненного цикла информационной системы

Примеры заданий контрольной работы ТК1.

1. Создать переменную и присвоить ей значение 8. Вывести значение этой переменной на экран с помощью функции alert.

2. Создать переменные $a = 8$ и $b = 4$. Вывести на экран их сумму, разность, произведение и частное (результат деления).

3. Создать переменные $c = 11$ и $d = 4$. Просуммировать их, результат присвоить переменной result. Вывести на экран значение переменной result.

4. Создать переменные $a = 17$ и $b = 10$. Отнять от a переменную b , результат присвоить переменной c . Затем создать переменную d , присвоить ей значение 7. Сложить переменные c и d , а

результат записать в переменную result. Вывести на экран значение переменной result.

5. Создать переменную str и присвоить ей значение 'Hello World!'.

Вывести значение этой переменной на экран.

6. Создать переменные str1 = 'Hello ' и str2 = 'World!'. С помощью этих переменных и операции сложения вывести на экран фразу 'Hello World!'.

7. Создать переменную name и присвоить ей свое имя. Вывести на экран фразу 'Привет, %Имя%!'

8. Создать переменную age и присвоить ей свой возраст. Вывести на экран 'Мне %Возраст% лет!'.

9. Создать страницу, которая отобразит сообщение «Hello World».

10. Решить предыдущую задачу, вызвав alert из внешнего файла alert.js, лежащего в той же папке, что и исходная страница.

Максимальное количество баллов за контрольную работу: 11.

Для текущего контроля ТК2:

Проверяемая компетенция:

ОПК-7.1 Способен разрабатывать алгоритмы для решения практических задач

ОПК-7.2 Способен разрабатывать компьютерные программы, пригодные для практического применения

ОПК-8.1 Применяет стандарты управления жизненным циклом информационной системы

ОПК-8.2 Использует методы управления проектами на всех стадиях и в процессах жизненного цикла информационной системы

Примеры заданий контрольной работы ТК2.

1. Создать объект, в котором ключами являются числа от 1 до 7, а значениями – соответствующие этим числам названия дней недели. Вывести текущий день недели, обратившись к нужному ключу объекта.

2. Создать функцию checkProp(obj), возвращающую false, если у объекта нет свойств, и true – если свойства есть. Протестировать функцию на пустом и непустом объектах.

3. Создать функцию, которая принимает в качестве параметра объект, суммирует зарплаты сотрудников и возвращает сумму зарплат.

4. Создать функцию, которая принимает в качестве параметра объект, умножает все его числовые свойства на 10, не изменяя при этом нечисловые, и возвращает измененный объект.

5. Создать функцию max(a, b), которая возвращает большее из чисел a и b. В случае их равенства функция должна возвращать строку «Эти числа равны».

6. Создать функцию, которая принимает 2 параметра x и n и с помощью цикла возвращает x в степени n. Параметр $n \geq 1$.

7. Создать функцию, которая принимает в качестве параметра число от 1 до 7 и возвращает день недели на русском языке.
 8. Создать функцию `celsiusToFahrenheit`, которая принимает температуру в градусах по Цельсию и переводит ее в градусы по Фаренгейту.
 9. Создать функцию, принимающую параметром число и возвращающую факториал этого числа.
 10. Создать функцию, проверяющую число на простоту. Если число простое, функция должна вернуть `true`, иначе `false`.
- Максимальное количество баллов за контрольную работу: 11.

Для текущего контроля ТКЗ:

Проверяемая компетенция:

- | | |
|---------|--|
| ОПК-7.1 | Способен разрабатывать алгоритмы для решения практических задач |
| ОПК-7.2 | Способен разрабатывать компьютерные программы, пригодные для практического применения |
| ОПК-8.1 | Применяет стандарты управления жизненным циклом информационной системы |
| ОПК-8.2 | Использует методы управления проектами на всех стадиях и в процессах жизненного цикла информационной системы |

Примеры заданий контрольной работы ТКЗ.

1. Создать функцию-конструктор, принимающую в качестве параметра название самолета и возвращающую объект с 2 свойствами: 1) `name`, значение которого берется из параметра; 2) `flies`, значение которого по умолчанию для всех объектов задано как `false`.
Добавить в прототип функции-конструктора 2 метода: 1) обозначает взлет и меняет значение `flies` на `true`; 2) обозначает посадку и меняет значение `flies` на `false`.
2. Создать функцию-конструктор, принимающую 2 параметра: 1) `carModel` – название автомобиля; 2) `kmPerLiter` – количество километров, которое можно проехать на 1 литре топлива. Еще 2 свойства – `fuelTank` (топливный бак) и `odometer` (одометр) – должны задаваться как 0 по умолчанию.
Добавить в прототип функции-конструктора следующие методы:
I) `refuel (liters)` – добавляет `liters` к свойству `fuelTank`, т.е. автомобиль заправляется `liters` литрами топлива.
II) `drive (distance)` – увеличивает свойство `odometer` на `distance`, уменьшает свойство `fuelTank`. Если `distance` оказывается больше или равно максимальному количеству км, которое может проехать автомобиль, `drive` должен вернуть строку «Закончилось топливо после преодоления *** км. На одометре *** км. Осталось *** литров топлива». Если `distance` оказывается меньше, чем максимальное количество км, которое может проехать автомобиль, `drive` должен вернуть строку «На одометре *** км, в

топливном баке *** литров топлива».

3. Создать собственную реализацию метода `Object.create(prototype, [properties])`, принимающего 2 параметра: `prototype` – прототип, который будет наследоваться создаваемым объектом; `properties` – необязательный параметр, который будет передаваться в `Object.defineProperties`. Если `prototype` не является объектом или `null`, вернуть строку 'Ошибка'.

4. Создать класс `Human`, принимающий следующие параметры: имя `firstName` (по умолчанию задается как "John"), фамилию `lastName` (по умолчанию задается как "Smith"), возраст `age` (по умолчанию задается как 0), пол `gender` (по умолчанию задается как "undefined").

Созданный класс должен иметь метод `fullName`, не принимающий аргументы и возвращающий полное имя (имя + фамилия), а также статический метод `greetAliens(race)`, принимающий в качестве параметра название расы инопланетян и возвращающий строку "Welcome to the Earth *raceName*"

Дан класс `Animal`:

```
class Animal {
  constructor(name, age, legs, species, status) {
    this.name = name;
    this.age = age;
    this.legs = legs;
    this.species = species;
    this.status = status;
  }
  introduce() {
    return `Hello, my name is ${this.name} and I am ${this.age} years old.`;
  }
}
```

Создать следующие классы, наследующие от `Animal`:

5) Класс акул `Shark`, конструктор которого принимает 3 аргумента в следующем порядке: `name`, `age`, `status`. Значение свойства `legs` должно быть равно 0 для всех акул, а значение свойства `species` должно быть равно "shark".

6) Класс кошек `Cat`, конструктор которого также принимает 3 аргумента: `name`, `age`, `status`. Метод `introduce` для класса `Cat` должен быть таким же, как в `Animal`, но дополнительно иметь после "...old." 2 пробела и слова "Meow meow!". Т.е. метод `introduce()` для `Cat` должен возвращать строку "Hello, my name is *name* and I am *age* years old. Meow meow!".

7) Класс собак `Dog`, конструктор которого принимает 4 аргумента в следующем порядке: `name`, `age`, `status`, `master`. Значением `master` должно быть имя хозяина собаки. Значение свойства `legs` должно быть равно 4 для всех собак, а значение свойства `species` должно быть равно "dog". Для собак должен быть свой аналог метода `introduce`, который называется `greetMaster` и возвращает строку "Hello *master*".

Реализовать класс Vector, с помощью которого создаются объекты-векторы, имеющие 3 координаты (x, y, z) и следующие методы:

- 8) plus, реализующий сложение двух векторов;
- 9) minus, реализующий вычитание двух векторов;
- 10) multiply, реализующий скалярное умножение двух векторов;
- 11) vec_length, реализующий определение длины вектора.

Максимальное количество баллов за контрольную работу: 11.

Для текущего контроля ТК4:

Проверяемая компетенция:

ОПК-7.1 Способен разрабатывать алгоритмы для решения практических задач

ОПК-7.2 Способен разрабатывать компьютерные программы, пригодные для практического применения

ОПК-8.1 Применяет стандарты управления жизненным циклом информационной системы

ОПК-8.2 Использует методы управления проектами на всех стадиях и в процессах жизненного цикла информационной системы

Примеры заданий контрольной работы ТК4.

1. Дана строка "x1x x2x x3x x4x x5x xbx xvx".

Написать регулярное выражение, ищущее в этой строке подстроки, по краям которых стоят буквы "x", а между буквами "x" – одна цифра.

2. Дана строка "x1x x22x x333x x4444x x55555x xx xсх xtrх".

Написать регулярное выражение, ищущее в этой строке подстроки, в которых по краям стоят буквы "x", а между буквами "x" – любое количество цифр (включая ноль цифр – "xx").

3. Дана строка "aba aea aca aza аха".

Написать регулярное выражение, которое в этой строке найдет только следующие подстроки: "aba", "aea", "аха".

4. Дана строка "aba aea aca aza аха a.a a+a a*a".

Написать регулярное выражение, которое в этой строке найдет только следующие подстроки: "aba", "a.a", "a+a", "a*a".

5. Дана строка "aaa aBa aca aDa afa aZa aga".

Написать регулярное выражение, ищущее в этой строке подстроки, по краям которых стоят буквы "a", а между буквами "a" – буква из набора от a до f и от A до Z.

6. Написать регулярное выражение, которое с помощью метода test проверяет, является ли строка URL-адресом страницы, оканчивающимся на .com или .ru, протокол может быть как http, так и https.

Регулярное выражение должно корректно работать для URL-адресов следующего вида:

1) <https://www.yandex.ru> 2) <http://www.yandex.ru> 3) <https://www.google.com>

7. Сформировать строку из 5 целых случайных чисел от 1 до 9, разделенных пробелами. С помощью методов регулярного выражения заменить эти 5 случайных чисел на их квадраты.

Пример работы:

'5 7 1 2 3' → '25 49 1 4 9'

8. Дана строка вида 'a + b = x + y = i + j = ', в которой a, b, x, y, i, j – произвольные числа. С помощью методов регулярного выражения вставить в строку после знака равенства результаты сложений.

Пример работы:

'1 + 2 = 3 + 4 = 5 + 6 = ' // получили '1 + 2 = 3 3 + 4 = 7 5 + 6 = 11'

9. С помощью метода регулярного выражения test определить, является ли строка временем в формате '11.59 am', '00.01 pm'.

10. С помощью метода регулярного выражения test определить, лежит ли число в диапазоне [1500, 1800].

Максимальное количество баллов за контрольную работу: 11.

Для текущего контроля ТК5:

Проверяемая компетенция:

ОПК-7.1 Способен разрабатывать алгоритмы для решения практических задач

ОПК-7.2 Способен разрабатывать компьютерные программы, пригодные для практического применения

ОПК-8.1 Применяет стандарты управления жизненным циклом информационной системы

ОПК-8.2 Использует методы управления проектами на всех стадиях и в процессах жизненного цикла информационной системы

Примеры заданий контрольной работы ТК5.

1. Даны ссылки (...). Добавить этим ссылкам следующее событие: при наведении курсора мыши на ссылку в ее свойство innerHTML добавляется значение ее атрибута href в круглых скобках.

2. Модифицировать с помощью метода removeEventListener решение предыдущей задачи так, чтобы после первого наведения курсора на ссылку от нее отвязывалось событие, которое добавляет в свойство innerHTML значение атрибута href.

3. Написать код, согласно которому при нажатии на каждый из инпутов с помощью alert выводится значение атрибута value, но только в случае первого нажатия на инпут. Последующие нажатия на инпут не должны приводить к вызову alert.

4. Даны абзацы (<p>...</p>) с числами. Написать код, согласно которому по клику на абзаце в нем должен появиться квадрат числа.

5. Даны 2 input с произвольным текстом (тексты в input не должны совпадать). Создать кнопку, при нажатии на которую input обменяются содержимым.

6. Дан input с произвольным текстом. Создать 2 кнопки «Скрыть» и «Вернуть», которые выполняют соответствующие команды, т.е. кнопка «Скрыть» должна скрывать инпут, а кнопка «Вернуть» должна возвращать инпут.
7. Даны 2 инпута и span (в примере ниже span введен как `?`). Реализовать программу, которая выполняет сложение чисел, вводимых пользователем в input.
8. Создать кнопку, при нажатии на которую содержимое абзацев поменяется на их порядковые номера в коде.
9. На главной странице в шапке сайта разместить ссылки: главная/новости/регистрация. На странице «новости» разместить информацию новостного характера. На странице «регистрация» разместить форму регистрации, использовать текстовые поля, радио, флажки, меню select, textarea, кнопки «Зарегистрироваться» и «Отменить».
10. На кнопке «Зарегистрироваться» написать обработчик события на языке JavaScript, отображающий введенные данные в форму на новой странице. На главной странице осуществить отображение даты и времени используя методы работы с датой и временем javascript

Максимальное количество баллов за контрольную работу: 11.

Для промежуточной аттестации:

Вопросы к экзамену:

1. Строковое преобразование, численное преобразование, логическое преобразование.
2. Операторы ИЛИ (||), И (&&), НЕ (!).
3. Циклы while и for.
4. Конструкция switch.
5. Глобальные и локальные переменные. Особенности использования ключевого слова var.
6. Пользовательские функции: синтаксис Function Declaration и синтаксис Function Expression. Отличия Function Declaration от Function Expression.
7. Стрелочные функции. Многострочные стрелочные функции.
8. Переменные-флаги, флаги в пользовательских функциях.
9. Объекты. Литералы и свойства. Квадратные скобки.
10. Объекты. Вычисляемые свойства. Свойство из переменной. Ограничения на имена свойств.
11. Проверка существования свойства, оператор in. Цикл for...in.
12. Копирование объектов по ссылке. Сравнение объектов. Объекты-константы.
13. Клонирование объектов. Метод Object.assign.
14. Тип данных Symbol и особенности работы с ним.
15. Конструкторы, создание объектов через new. Строковое, численное и логическое преобразования объектов.

16. Создание методов в конструкторе. Методы у примитивов. Примитив как объект.
17. Способы записи числа. Шестнадцатеричные, двоичные и восьмеричные числа. Метод `toString(base)`. Функции округления.
18. Методы строк. Сравнение строк.
19. Объявление массивов. Методы `pop/push`, `shift/unshift` и их эффективность.
20. Перебор элементов массива. Свойство `length`. Синтаксис `new Array()`. Реализация метода `toString` у массивов.
21. Методы `splice`, `slice`, `concat`.
22. Методы `forEach`, `indexOf`, `lastIndexOf`, `includes`.
23. Методы `find`, `findIndex`, `filter`, `map`.
24. Методы `sort`, `reverse`, `split`, `join`.
25. Итерируемые объекты и псевдомассивы. Метод `Array.from`.
26. Коллекция `Map`. Перебор `Map`. `Map` из объекта и объект из `Map`.
27. Коллекция `Set`. Перебор `Set`.
28. Деструктуризация массива. Остаточные параметры. Значения по умолчанию.
29. Деструктуризация объекта. Остаток объекта.
30. Объект `Date`. Создание объекта даты. Получение компонентов даты. Установка компонентов даты.
31. Автоисправление даты. Преобразование даты к числу, разность дат. Метод `Date.parse`.
32. Регулярные выражения. Флаги. Методы `match`, `replace`, `test`.
33. Символьные классы. Обратные символьные классы.
34. Флаг "u". Юникодные свойства.
35. Якоря. Многострочный режим якорей.
36. Экранирование символов. Особенности экранирования при использовании синтаксиса `new RegExp`.
37. Наборы. Диапазоны. Символьные классы в диапазонах. Исключающие диапазоны.
38. Квантификаторы `+`, `*`, `?` и `{n}`.
39. Жадный и ленивый виды поиска.
40. Скобочные группы.
41. Метод `matchAll`.
42. Именованные группы. Скобочные группы при замене. Исключение скобочной группы из запоминания.
43. Альтернатива. Отличия альтернативы от наборов. Альтернатива на примере шаблона для времени в формате `00:00–23:59`.
43. Опережающая проверка. Негативная опережающая проверка. Ретроспективная проверка. Опережающая и ретроспективная проверки и скобочные группы.
44. Остаточные параметры функции. Переменная `arguments`.
45. Оператор расширения.
46. Лексическое окружение. Лексическое окружение в `Function`

Declaration. Внутреннее и внешнее лексическое окружение.

47. Вложенные функции.

48. Рекурсия, контекст выполнения, стек.

49. Функции как объект. Свойства name и length. Пользовательские свойства.

50. Named Function Expression.

51. Формат JSON. Методы JSON.stringify и JSON.parse.

52. Флаги и дескрипторы свойств объекта.

53. Свойства-геттеры и свойства-сеттеры.

54. Свойство [[Prototype]].

55. Свойство prototype в конструкторах объектов.

56. Встроенные прототипы.

57. Методы Object.create, Object.getPrototypeOf, Object.setPrototypeOf.

58. Планирование: setTimeout.

59. Планирование: setInterval.

60. DOM (Document Object Model). Пример DOM. Автоисправление.

61. Навигация по DOM-элементам. documentElement и body. childNodes, firstChild, lastChild.

62. DOM-коллекции. Навигация только по элементам.

63. Методы поиска элементов по id, тегу и классу. Живые коллекции.

64. Свойства innerHTML, outerHTML, hidden, value, href.

65. Браузерные события. Обработчики событий. Назначение обработчика.

Доступ к элементу через this.